



ซื้อเชื่อ

Credit Purchase

สารบัญ

ความหมายของเอกสารซื้อเชื่อ	3
หน้าตาการบันทึกเอกสารซื้อเชื่อ	3
ลักษณะการบันทึกเอกสารซื้อเชื่อ	3
รายละเอียดสถานะเอกสารซื้อเชื่อ	4
ขั้นตอนการบันทึกเอกสารซื้อเชื่อ	4
การยืนยันการเปลี่ยนสถานะเอกสารซื้อเชื่อ	14
การมอบหมายเอกสารซื้อเชื่อ	15
การเปิดเอกสารซื้อเชื่อ โดยอ้างอิงใบส่งซื้อ	17
การดาวน์โหลด การพิมพ์และส่งอีเมลเอกสารซื้อเชื่อ	20

* ผู้ใช้สามารถคลิกที่รายการสารบัญ เพื่อไปหน้าเอกสารดังกล่าวได้ทันที

ซื้อเชื่อ (Credit Purchase)

หมายถึง การบันทึกรายการซื้อสินค้า วัตถุดิบ หรืออะไหล่ ในรูปของการซื้อเชื่อ มีผลกระทบทำให้ยอดซื้อเพิ่มขึ้นและเพิ่มจำนวนสต็อกของสินค้าในระบบ

หน้าต่างการบันทึกเอกสารซื้อเชื่อ

หน้าต่างบันทึกจะแบ่งข้อมูลออกเป็น 6 ส่วน คือ

- Tab Basic Data คือ การบันทึกรายละเอียดข้อมูลเอกสารซื้อเชื่อ ได้แก่ รหัสลูกค้า เลขที่เอกสาร วันที่เอกสาร และรายการสินค้า เป็นต้น
- Tab Detail คือ การบันทึกรายละเอียดที่อยู่ออกบิล เลขที่ผู้เสียภาษี วิธีส่งของ ผู้รับผิดชอบ รหัสเจ้าหน้าที่
- Tab Deposit คือ การบันทึกรายละเอียดเอกสารเงินมัดจำ เพื่อดึงมาตัดยอดซื้อที่กิจการต้องชำระ
- Tab VAT คือ การบันทึกรายละเอียด ภาษีมูลค่าเพิ่ม
- Tab Post GL คือ การบันทึกการบัญชี ไปยังบัญชีแยกประเภท
- Tab Note & Attachment คือ การบันทึกรายละเอียด คำอธิบายรายการ เหตุผล และเงื่อนไขต่างๆ
- Tab Define Field คือ การบันทึกข้อมูลที่ใช้สร้างฟอร์มกรอกข้อมูลเพิ่มเติมขึ้นมาด้วยตนเอง (Tab Define Field จะแสดงก็ต่อเมื่อมีการตั้งค่า Define Field เท่านั้น)

ลักษณะการบันทึกข้อมูลเอกสารซื้อเชื่อ

การบันทึกรายการซื้อเชื่อ สามารถบันทึกได้ 2 รูปแบบ ได้แก่

- บันทึกเอกสารซื้อเชื่อโดยไม่ได้อ้างอิงใบสั่งซื้อ
- บันทึกเอกสารซื้อเชื่อด้วยการอ้างอิงใบสั่งซื้อ โปรแกรมดึงข้อมูลสำคัญ เช่น ชื่อเจ้าหน้าที่ รายการสินค้า ที่อยู่มาแสดงในเอกสารซื้อเชื่ออัตโนมัติ ผู้ใช้สามารถปรับปรุงข้อมูลให้สมบูรณ์ได้

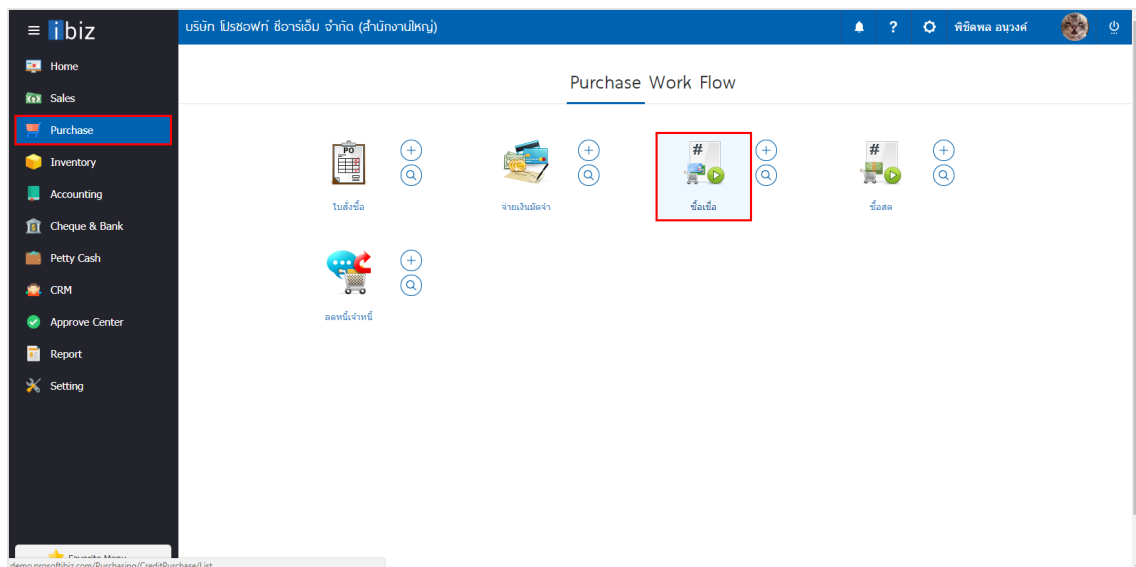
สถานะเอกสารซื้อเชื่อ

สถานะเอกสารซื้อเชื่อ มีทั้งหมด 5 สถานะ คือ

- Draft คือ เอกสารซื้อเชื่อที่ผู้บันทึกยังไม่สมบูรณ์ ที่สามารถบันทึกเพิ่มเติมภายหลังได้
- Open คือ เอกสารซื้อเชื่อที่สร้างขึ้นใหม่ หรือเอกสารที่เปิดจากใบสั่งซื้อ ที่รอการนำไปใช้เปิดใบรับวางบิล, เตรียมจ่ายชำระ, ชำระหนี้ และ ลดหนี้เจ้าหนี้
- Partial คือ เอกสารซื้อเชื่อที่มีการนำไปเปิดใบรับวางบิล, เตรียมจ่ายชำระ และชำระหนี้ บางส่วนเรียบร้อยแล้ว
- Close คือ เอกสารซื้อเชื่อที่นำไปเปิดใบรับวางบิล, เตรียมจ่ายชำระ และชำระหนี้เรียบร้อยแล้ว
- Cancel คือ เอกสารที่ถูกยกเลิก จะไม่สามารถอ้างอิงไปเปิดเอกสารใบรับวางบิล, เตรียมจ่ายชำระ, ชำระหนี้ และลดหนี้เจ้าหนี้ได้

ขั้นตอนการบันทึกเอกสารซื้อเชื่อ

1. ผู้ใช้สามารถบันทึกเอกสารซื้อเชื่อ โดยกดเมนู “Purchase” > “ซื้อเชื่อ” ดังรูป



2. ระบบจะแสดงหน้าจอรายการซื้อเชื่อ ผู้ใช้สามารถสร้างเอกสารซื้อเชื่อใหม่ได้ โดยกดปุ่ม “New” ทางด้านขวาบนของหน้าจอโปรแกรม ดังรูป

< Credit Purchase

★

New +

All Credit Purch...

Q

...

✎

🗑

Action ▾

<input type="checkbox"/>	วันที่เอกสาร	เลขที่เอกสาร	เลขที่ใบกำกับ	รหัสผู้ขาย	ชื่อผู้ขาย	จำนวนเงิน...	สถานะ	เลขที่ใบสั่งซื้อ	ผู้รับผิดชอบ
<input type="checkbox"/>	03/03/2560	PV020317-005	PV020317-005	VD010317-001	บริษัท เอส.เอ...	558.54	Close		พิชิตพล อนุวง
<input type="checkbox"/>	02/03/2560	PV020317-002	PV020317-002	VD010317-002	ทก. ช.นคร...	989.75	Partial	PO020317-002	พิชิตพล อนุวง
<input type="checkbox"/>	02/03/2560	PV020317-003	PV020317-003	VD010317-003	บริษัท ซีโอเอ...	441.91	Close	PO020317-003	พิชิตพล อนุวง
<input type="checkbox"/>	02/03/2560	PV020317-004	PV020317-004	VD010317-005	บริษัท นิวงน...	614.98	Cancel		พิชิตพล อนุวง
<input type="checkbox"/>	02/03/2560	PV020317-006	PV020317-006	VD010317-003	บริษัท ซีโอเอ...	9,191.30	Close	PO010317-003	พิชิตพล อนุวง
<input type="checkbox"/>	02/03/2560	PV020317-007	PV020317-007	VD010317-002	ทก. ช.นคร...	9,512.30	Close		พิชิตพล อนุวง
<input type="checkbox"/>	02/03/2560	PV020317-008	PV020317-008	VD010317-002	ทก. ช.นคร...	1,005.80	Close		พิชิตพล อนุวง
<input type="checkbox"/>	01/03/2560	PV010317-001	PV010317-001	VD010317-004	ร้าน ศึกษาภัณฑ์...	3,113.70	Close	PO010317-004	พิชิตพล อนุวง

3. ใน Tab “Basic Data” คือ การบันทึกรายละเอียดข้อมูลเอกสารซื้อเชื่อ เช่น รหัสเจ้าหนี้ เลขที่เอกสาร วันที่เอกสาร เป็นต้น ผู้ใช้ควรทำการกรอกข้อมูลในฟอร์มที่มีเครื่องหมาย “*” ให้ครบถ้วน ดังรูป

< New Credit Purchase

Preview

Save

Close

Basic Data

Detail

Deposit

VAT

Post GL

Note & Attachment

DefineField

* รหัสผู้ขาย

VD-004

Q

* เลขที่เอกสาร

PV610126-001

Q

* วันที่เอกสาร

26/01/2561

📅

ชื่อผู้ขาย

บริษัท โอทีคอมเทค คอนเน็ค จำกัด

* เลขที่ใบกำกับ

* วันที่ใบกำกับ

📅

ใบสั่งซื้ออ้างอิง

Q

เลขที่ใบส่งของ

วันที่กำหนดส่ง

📅

เครดิต (วัน)

ครบกำหนด

📅

เลขที่ใบส่งของ

รายการสินค้า

+ เลือกสินค้า

ลบรายการสินค้า

🗑

<input type="checkbox"/>	No.	รหัสสินค้า	ชื่อสินค้า	หน่วยนับ	คลัง	ที่เก็บ	จำนวน	ราคา/หน่วย	ส่วนลด	จำนวนเงิน
กรุณาคลิกปุ่ม "เลือกสินค้า" เพื่อเลือกสินค้าอย่างน้อย 1 รายการ										
							รวมเงิน			0.00
							ส่วนลดการค้า	0.00/0.00%		0.00
							ตัดเงินมัดจำ			0.00
							เงินก่อนหักภาษี			0.00
							ฐานภาษี			0.00
							ภาษี	PO-EX7	7.00	0.00
							จำนวนเงินทั้งสิ้น			0.00

4. ใน Tab รายการสินค้า ผู้ใช้สามารถเพิ่มสินค้าได้หลายรายการ โดยกดปุ่ม “+ เลือกสินค้า” ดังรูป ระบบจะแสดงรายการข้อมูลสินค้าทั้งหมด เช่น รหัสสินค้า ชื่อสินค้า ราคา/หน่วย เป็นต้น ให้ผู้ใช้เลือกรายการสินค้าที่ต้องการ ดังรูป

< New Credit Purchase Preview Save Close

Basic Data Detail Deposit VAT Post GL Note & Attachment DefineField

* รหัสผู้ขาย VD-004 * เลขที่เอกสาร PV610126-001 * วันที่เอกสาร 26/01/2561

ชื่อผู้ขาย บริษัท ไอทีคอมเทค คอนเน็ค จำกัด * เลขที่ใบกำกับ * วันที่ใบกำกับ

ใบส่งชื่ออ้างอิง เลขที่ใบส่งของ วันที่กำหนดส่ง

เครดิต (วัน) ครบกำหนด

รายการสินค้า + เลือกสินค้า ลบรายการสินค้า

No.	รหัสสินค้า	ชื่อสินค้า	หน่วยนับ	คลัง	ที่เก็บ	จำนวน	ราคา/หน่วย	ส่วนลด	จำนวนเงิน
กรุณากดปุ่ม "เลือกสินค้า" เพื่อเลือกสินค้าอย่างน้อย 1 รายการ									
						รวมเงิน			0.00
						ส่วนลดการค้า	0.00/0.00%		0.00
						ตัดเงินมัดจำ			0.00
						เงินก่อนหักภาษี			0.00
						ฐานภาษี			0.00
						ภาษี	PO-EX7	7.00	0.00
						จำนวนเงินทั้งสิ้น			0.00

Select Goods And Service

รหัสสินค้า ชื่อสินค้า หน่วยนับหลัก ราคา/หน่วย หน่วยนับขาย ประเภท Sales

<input type="checkbox"/>	IC-001	CPU Socket AM...	ชิ้น	1,560.00	กล่อง	สินค้าทั่วไป	15
<input type="checkbox"/>	IC-002	CPU Socket LGA...	ชิ้น	1,500.00	ชิ้น	สินค้าทั่วไป	13
<input type="checkbox"/>	IC-003	CPU Socket AM...	ชิ้น	2,990.00	ชิ้น	สินค้าทั่วไป	13
<input checked="" type="checkbox"/>	IC-004	จอภาพ LED ACER	เครื่อง	2,200.00	เครื่อง	สินค้าทั่วไป	9
<input type="checkbox"/>	IC-005	จอภาพ LED SAM...	เครื่อง	2,300.00	เครื่อง	สินค้าทั่วไป	9
<input checked="" type="checkbox"/>	IC-007	MAINBOARD AS...	ชิ้น	1,490.00	ชิ้น	สินค้าทั่วไป	9
<input type="checkbox"/>	IC-008	MAINBOARD AS...	ชิ้น	2,200.00	ชิ้น	สินค้าทั่วไป	9
<input checked="" type="checkbox"/>	IC-018	ATX CASE DEEP...	เครื่อง	8,000.00	เครื่อง	สินค้าทั่วไป	9

8,000.00

1 2 20 Items per page 1 - 20 Items From 24 Items

Select Cancel

* หมายเหตุ : ในกรณีที่สินค้ามีจำนวนมาก ผู้ใช้สามารถพิมพ์รหัสสินค้า ชื่อสินค้า ชื่อหน่วยและข้อมูลอื่นๆ ในช่องรายการค้นหาได้

5. ผู้ใช้สามารถกำหนดคลังสินค้า ที่เก็บสินค้า จำนวนสินค้า และส่วนลดสำหรับสินค้าที่ต้องการซื้อได้ ดังรูป

รายการสินค้า									
<input type="checkbox"/>	รหัสสินค้า	ชื่อสินค้า	หน่วยนับ	คลัง	ที่เก็บ	จำนวน	ราคา/หน่วย	ส่วนลด	จำนวนเงิน
<input type="checkbox"/>	IC010317-005	ป้ายชื่อพลาสติก แชนโก 201	UNT-03	Q	IVT-001	Q	LCT-001	Q	470.00
<input type="checkbox"/>	IC010317-006	กรรไกร คราซัง โอเอพี 03	UNT-03	Q	IVT-001	Q	LCT-001	Q	450.00
<input type="checkbox"/>	IC010317-007	มิตัดเตอร์ มาเฟ็ด 092211	UNT-03	Q	IVT-001	Q	LCT-001	Q	100.00

* หมายเหตุ : ในกรณีส่วนลดสินค้า ผู้ใช้สามารถกำหนดส่วนลดได้ 2 รูป คือ “แบบจำนวนเงิน” และ “แบบเปอร์เซ็นต์”

6. ผู้ใช้สามารถแทรกสินค้าระหว่างสินค้าขึ้นอื่นได้ โดยเลือกรายการสินค้า 1 รายการ จากนั้นกดปุ่ม “แทรกสินค้า” > “เลือกสินค้าที่ต้องการแทรกเพิ่ม” ระบบจะแสดงสินค้าที่เพิ่มตรงตำแหน่งด้านบนของรายการที่เลือก ดังรูป

รายการสินค้า									
<input type="checkbox"/>	รหัสสินค้า	ชื่อสินค้า	หน่วยนับ	คลัง	ที่เก็บ	จำนวน	ราคา/หน่วย	ส่วนลด	จำนวนเงิน
<input type="checkbox"/>	IC010317-005	ป้ายชื่อพลาสติก แชนโก 201	UNT-03	Q	IVT-001	Q	LCT-001	Q	470.00
<input checked="" type="checkbox"/>	IC010317-006	กรรไกร คราซัง โอเอพี 03	UNT-03	Q	IVT-001	Q	LCT-001	Q	500.00
<input type="checkbox"/>	IC010317-007	มิตัดเตอร์ มาเฟ็ด 092211	UNT-03	Q	IVT-001	Q	LCT-001	Q	100.00

รายการสินค้า									
<input type="checkbox"/>	รหัสสินค้า	ชื่อสินค้า	หน่วยนับ	คลัง	ที่เก็บ	จำนวน	ราคา/หน่วย	ส่วนลด	จำนวนเงิน
<input type="checkbox"/>	IC010317-014	ลวดเขียนกระดาษ เอลเฟิน เบ	UNT-11	Q	IVT-001	Q	LCT-001	Q	500.00
<input checked="" type="checkbox"/>	IC020317-005	ไม้บรรทัดเหล็ก คราโบพี 6	UNT-03	Q	Q	Q	10.00	Q	0.00
<input type="checkbox"/>	IC020317-001	ลวดอิงบอร์ด แม็กซ์ T3-10MB	UNT-11	Q	IVT-001	Q	LCT-001	Q	1,450.00
<input type="checkbox"/>	IC020317-002	เทปใส หลุยส์ 3/4"x36y แกน	UNT-09	Q	IVT-001	Q	LCT-001	Q	625.00

7. ระบบจะรวมจำนวนเงินของราคาสินค้าทั้งหมดไว้ในส่วนท้ายบิลด้านล่าง ผู้ใช้สามารถระบุส่วนลดการค้าได้ทั้งรูปแบบจำนวนเงินและเปอร์เซ็นต์

รวมเงิน	1,020.00		
ส่วนลดการค้า	10%		102.00
ตัดเงินมัดจำ	500.00		
เงินก่อนหักภาษี	418.00		
ฐานภาษี	418.00		
ภาษี	PO-EX7 ▼	7.00	29.26
จำนวนเงินทั้งสิ้น	447.26		

8. ผู้ใช้สามารถเลือกภาษีที่ปรากฏในท้ายเอกสาร โดยข้อมูลภาษีจะอ้างอิงข้อมูลตามที่ใช้ได้ทำการ “ตั้งค่าข้อมูลเจ้าหนี้” หรือ “ตั้งค่าข้อมูลภาษีซื้อ” ดังรูป

รวมเงิน	1,020.00		
ส่วนลดการค้า	10%		102.00
ตัดเงินมัดจำ	500.00		
เงินก่อนหักภาษี	418.00		
ฐานภาษี	418.00		
ภาษี	PO-EX7 ▼	7.00	29.26
จำนวนเงินทั้งสิ้น	447.26		

9. ใน Tab “Detail” ระบบจะอ้างอิงข้อมูลที่อยู่ของผู้ขาย ที่ผู้ใช้ได้มีการตั้งค่ารายละเอียดข้อมูลที่อยู่ของผู้ขาย ตั้งแต่ต้น ผู้ใช้สามารถแก้ไขข้อมูลในส่วนนี้ได้ รวมถึงวิธีการขนส่ง เขตการขนส่งเขตการขาย ผู้รับผิดชอบ แผนงานที่รับผิดชอบ และรหัสเจ้าหนี้ ดังรูป

10. ใน Tab “Deposit” คือ การอ้างอิงเอกสารจ่ายเงินมัดจำ ผู้สามารถดึงยอดเงินมัดจำ เพื่อมาตัดยอดซื้อเชื่อที่กิจการต้องชำระเงินได้ โดยกดปุ่ม “ + ” > “เลือกเลขที่เอกสารมัดจำ” > “ระบุจำนวนเงินมัดจำ” > “✓” เพื่อเป็นการบันทึกข้อมูล ดังรูป

11. ใน Tab “VAT” คือ การบันทึกรายละเอียดภาษีมูลค่าเพิ่ม ระบบจะแสดงรายละเอียดภาษีมูลค่าเพิ่ม ทันทีหลักจากที่บันทึกข้อมูลแบบมีภาษี ผู้ใช้สามารถเพิ่มหรือแก้ไขข้อมูลภาษีมูลค่าเพิ่มได้ โดยกดปุ่ม “+” เพื่อเพิ่มข้อมูลภาษีมูลค่าเพิ่ม หรือ “✎” เพื่อทำการแก้ไข โดยระบบจะดึงข้อมูลที่ใช้ได้มีการตั้งค่าภาษีจาก “การตั้งค่าเจ้าหนี้” และ “การตั้งค่าภาษี” และระบบจะทำการคำนวณภาษีโดยอัตโนมัติ ดังรูป

☑ เลขที่ใบกำกับ	วันที่ใบกำกับ	คำอธิบาย	ฐานภาษี	% ภาษี	เงินภาษี	% Claimed	ภาษีเฉลี่ย
☑ PV610126-001	26/01/2561	ซื้อเงินเชื่อจากบริษัท ไอทีคอมเทค คอนเน็ค ...	21,180.00	7.00	1,482.60	90.00	1,334.34

Summary: ฐานภาษี 21,180.00, เงินภาษี 1,482.60, ภาษีเฉลี่ย 1,334.34

Edit VAT

- * เลขที่ใบกำกับ: PV290317-001
- * วันที่ใบกำกับ: 29/03/2560
- * คำอธิบาย: ซื้อเงินเชื่อจาก บริษัท นานมี จำกัด
- * ฐานภาษี: 418.00
- * ภาษี: PO-EX7, 7.00
- * เงินภาษี: 29.26
- * % Claimed: 93.24, ☒ ใช้งานภาษีซื้อเฉลี่ย
- * ภาษีเฉลี่ย: 27.28
- งวดที่: 3/2560
- ประเภท: ยื่นปกติ, * ครึ่งที่:

Buttons: OK, Cancel

12. ใน Tab “Post GL” คือการบันทึกผ่านรายการ(Posting) ไปยังบัญชีแยกประเภท (General Ledger) ผู้ใช้สามารถ Post GL โดยกดปุ่ม “Simulated” ผู้ใช้สามารถเพิ่มเติมบัญชีได้ โดยกดปุ่ม “ + เลือกบัญชี” เพื่อเพิ่มข้อมูลบัญชี ผู้ใช้สามารถแก้ไขคำอธิบายได้ โดยกดปุ่ม “ Doc. Info”

ลำดับ	รหัสบัญชี	ชื่อบัญชี	เดบิต	เครดิต	Cost Center	Internal Order	คำอธิบาย	หมายเหตุ
1	51300001	ซื้อสินค้า	21,180.00	0.00				
2	11640003	ภาษีซื้อ	1,482.60	0.00				
3	21200001	เจ้าหนี้การค้า-ในประเทศ	0.00	22,662.60				
รวมเงินทั้งสิ้น			22,662.60	22,662.60				

13. ใน Tab “Note & Attachment” คือ การระบุหมายเหตุท้ายบิล ผู้ใช้สามารถระบุหมายเหตุต่างๆ ที่ต้องการ โดยกดปุ่ม “ + ” > “ระบุรายละเอียดที่ต้องการ” > “✓ ตั้งเป็นหมายเหตุที่แสดงในท้ายฟอร์ม” ใช้ในกรณีที่หมายเหตุท้ายบิลมีมากกว่า 1 ขึ้นไป เพื่อนำมาแสดงในท้ายฟอร์ม > “✓” เพื่อเป็นการบันทึกข้อมูล ดังรูป

No	บันทึกเพิ่มเติม	แบบไฟล์
1	จัดส่งให้โดยด่วน	<input checked="" type="checkbox"/> ตั้งเป็นหมายเหตุที่แสดงในท้ายฟอร์ม

* หมายเหตุ : สัญลักษณ์ “↑” และ “↓” คือ การเลื่อนข้อความขึ้น หรือลงตามที่ใช้ต้องการ

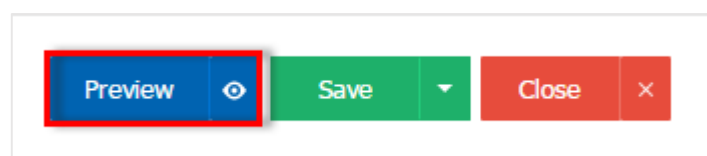
* หมายเหตุ : ในกรณีที่ผู้ใช้มีเอกสารอื่นๆ เพื่อนำมาอ้างอิงในเอกสารซื้อเชื่อ ผู้ใช้สามารถ “แนบไฟล์” เอกสารอื่นๆได้

14. ใน Tab “Define Field” คือ การบันทึกข้อมูลที่ใช้ได้สร้างฟอร์มกรอกข้อมูลเพิ่มเติมขึ้นมาด้วยตนเอง ซึ่ง Define Field จะมีทั้งหมด 5 รูปแบบ ได้แก่

- รูปแบบ Text Box คือ การแสดงข้อมูลรูปแบบกล่องข้อความขนาดเล็ก ที่ผู้ใช้สามารถกรอกข้อมูลได้ไม่จำกัดจำนวนตัวอักษร และกรอกข้อมูลได้เพียงบรรทัดเดียวเท่านั้น
- รูปแบบ Text Area คือ การแสดงข้อมูลรูปแบบกล่องข้อความขนาดใหญ่ ที่ผู้ใช้สามารถกรอกข้อมูลได้ไม่จำกัดจำนวนตัวอักษร และกรอกข้อมูลได้หลายบรรทัด
- รูปแบบ Dropdown คือ การแสดงข้อมูลรูปแบบตัวเลือก ที่ผู้ใช้สามารถกำหนดข้อมูลตัวเลือกในเมนู “Setting” > “General” > “ENUM”
- รูปแบบ Date คือ การแสดงข้อมูลรูปแบบวัน เดือน ปี
- รูปแบบ Time คือ การแสดงข้อมูลรูปแบบเวลา

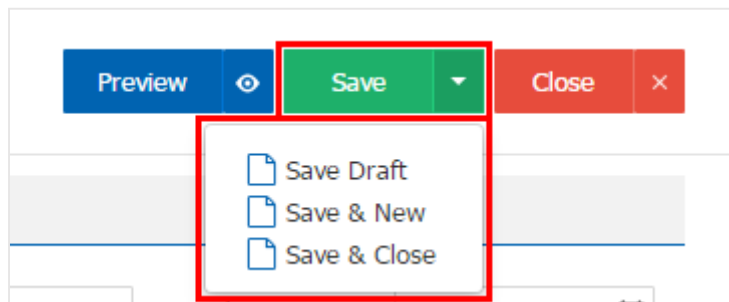
*หมายเหตุ : Tab Define Field จะแสดงก็ต่อเมื่อมีการตั้งค่า Define Field เท่านั้น

15. ผู้ใช้สามารถกดปุ่ม “Preview” ก่อนบันทึกเอกสารซื้อเพื่อ เพื่อตรวจสอบความถูกต้องของข้อมูลได้ ดังรูป



16. หลังจากผู้ใช้ตรวจสอบข้อมูลครบถ้วนแล้ว ให้กดปุ่ม “Save” ทางด้านขวาบนของหน้าจอโปรแกรม เพื่อเป็นการบันทึกข้อมูลเอกสารซื้อเชื่อ โดยการบันทึกข้อมูลสามารถแบ่งการบันทึกออกเป็น 4 รูปแบบ ดังนี้

- Save คือการบันทึกเอกสารซื้อเชื่อปกติ พร้อมแสดงข้อมูลที่มีการบันทึกเรียบร้อยแล้ว
- Save Draft คือการบันทึกแบบร่างเอกสาร เมื่อผู้ใช้บันทึกข้อมูลเอกสารซื้อเชื่อเรียบร้อยแล้ว ระบบจะแสดงหน้าจอการบันทึกเอกสารซื้อเชื่อแบบร่างทันที
- Save & New คือการบันทึกพร้อมเปิดหน้าบันทึกข้อมูลเอกสารซื้อเชื่อใหม่ เมื่อผู้ใช้บันทึกข้อมูลเอกสารซื้อเชื่อเรียบร้อยแล้ว ระบบจะแสดงหน้าจอการบันทึกข้อมูลเอกสารซื้อเชื่อใหม่ทันที
- Save & Close คือการบันทึกพร้อมย้อนกลับไปหน้ารายการซื้อเชื่อ เมื่อผู้ใช้บันทึกข้อมูลเอกสารซื้อเชื่อเรียบร้อยแล้ว ระบบจะย้อนกลับแสดงหน้าจอรายการซื้อเชื่อทั้งหมดทันที



การยืนยันการเปลี่ยนสถานะเอกสารซื้อเชื่อ

1. ผู้ใช้สามารถยืนยันเปลี่ยนสถานะเอกสารซื้อเชื่อได้ โดยกดปุ่ม “เลือกรายการซื้อเชื่อที่ต้องการเปลี่ยนสถานะ 1 รายการ” > “Action” > “Change Status” ระบบจะแสดง Pop – up เพื่อให้ผู้ใช้ยืนยันการเปลี่ยนสถานะเอกสารซื้อเชื่อ

เงื่อนไขการเปลี่ยนสถานะ มีทั้งหมด ดังนี้

- สถานะ **Open**, **Partial** เปลี่ยนเป็นสถานะ **Cancel**
- สถานะ **Close**, **Cancel** จะไม่สามารถเปลี่ยนสถานะจากเดิมได้ เนื่องจากเอกสารถูกปิด หรือ ถูกยกเลิกเรียบร้อยแล้ว

All Credit Purch...									
	วันที่เอกสาร	เลขที่เอกสาร	เลขที่ใบกำกับ	รหัสผู้ขาย	ชื่อผู้ขาย	จำนวนเงิน...	สถานะ	เลขที่ใบส่งชื่อ	Copy
<input type="checkbox"/>	04/04/2560	PV040417-001	PV040417-001	VD170317-001	บริษัท นานมี ...	1,144.90	Close		Change Status
<input checked="" type="checkbox"/>	04/04/2560	PV040417-002	PV040417-002	VD170317-001	บริษัท นานมี ...	1,144.90	Open		พิชิตพล อนุว...

Change Status Confirmation
×

ยืนยันการเปลี่ยนสถานะซื้อเชื่อ

คุณต้องการเปลี่ยนสถานะซื้อเชื่อ เลขที่ PV040417-002

สถานะปัจจุบัน Open

สถานะใหม่ Cancel

เหตุผล

OK

Cancel

การมอบหมายเอกสารซื้อเชื่อ

คือ การมอบหมายเอกสารซื้อเชื่อ ในกรณีที่ผู้ใช้ต้องการมอบหมายเอกสารให้กับบุคคล, เจ้าหน้าที่ท่านอื่นๆ เป็นผู้รับผิดชอบเอกสารซื้อเชื่อแทน ซึ่งมีการมอบหมายทั้งหมด 2 รูปแบบ ดังนี้

- Tab Employee คือ การมอบหมายเอกสารซื้อเชื่อให้กับพนักงานในบริษัท หรือจากการตั้งค่าพนักงานที่เมนู “Setting” > “Company” > “พนักงาน”

- Tab Queue คือ การเรียงลำดับการส่งมอบหมายเอกสารซื้อเชื่อให้กับพนักงานในคิวดังกล่าว หรือจากการตั้งค่าคิวที่เมนู “Setting” > “Company” > “คิว”

1. ให้ผู้ใช้ทำการเลือกรายการเอกสารซื้อเชื่อที่ต้องการมอบหมายเอกสาร ดังรูป

< Credit Purchase									
<div> <div>All Credit Purch...</div> <div>Q</div> <div>...</div> <div>✎</div> <div>🗑</div> <div>Action</div> </div>									
<input type="checkbox"/>	วันที่เอกสาร	เลขที่เอกสาร	เลขที่ใบกำกับ	รหัสผู้ขาย	ชื่อผู้ขาย	จำนวนเงิน...	สถานะ	เลขที่ใบสั่งซื้อ	ผู้รับ
<input type="checkbox"/>	23/01/2561	PV610123-001	555	VD-003	บริษัท เอสคอร์ท เอ็นจิเนียริ่ง ...	187,200.00	Close	PO610123-001	Dem
<input checked="" type="checkbox"/>	22/01/2561	PV610122-001	PV610122-001	VD-004	บริษัท ไอทีคอมเทค คอนเน็ค...	31,886.00	Open	PO610122-001	จตุ
<input type="checkbox"/>	21/01/2561	PV610121-001	IV610121-001	VD-003	บริษัท เอสคอร์ท เอ็นจิเนียริ่ง ...	273,600.00	Open	PO180121-001	ลิสร
<input type="checkbox"/>	21/01/2561	PV610121-002	1	VD-003	บริษัท เอสคอร์ท เอ็นจิเนียริ่ง ...	20,030.40	Open		ลิสร
<input type="checkbox"/>	18/01/2561	PV610118-001	6212	VD-003	บริษัท เอสคอร์ท เอ็นจิเนียริ่ง ...	51,381.40	Close		จตุ
<input type="checkbox"/>	15/01/2561	PV610115-001	698756	VD-003	บริษัท เอสคอร์ท เอ็นจิเนียริ่ง ...	23,764.70	Close	PO180103-001	จตุ
<input type="checkbox"/>	15/01/2561	PV610115-003	PV610115-003	VD-003	บริษัท เอสคอร์ท เอ็นจิเนียริ่ง ...	38,990.80	Close	PO180115-001	สุภา
<input type="checkbox"/>	01/01/2561	PV610115-002	PV610115-002	VD-004	บริษัท ไอทีคอมเทค คอนเน็ค...	29,960.00	Close		ลิสร
<input type="checkbox"/>	26/12/2560	PV601226-002	PV601226-002	VD-003	บริษัท เอสคอร์ท เอ็นจิเนียริ่ง ...	9,118.01	Close	PO171226-001	สุภา
<input type="checkbox"/>	17/12/2560	PV601229-001	63449894	VD-007	บริษัท Hitachi eBworx (Ind...	76,042.76	Close	PRQSLสรินคริทร-...	จตุ
<input type="checkbox"/>	24/11/2560	PV601124-001	IV60110034	VD-003	บริษัท เอสคอร์ท เอ็นจิเนียริ่ง ...	50.00	Close		Dem
<input type="checkbox"/>	19/09/2560	PV600919-001		VT-003	เจ้าหน้าที่ขาย	126,481.50	Partial	PO600919-001	Trail

2. จากนั้นให้ผู้ใช้กดปุ่ม “Action” > “Assign” ระบบจะแสดง Pop – up เพื่อยืนยันการมอบหมายเอกสารทั้งรูปแบบ Employee และ Queue ดังรูป

The screenshot shows a document form for PV610122-001. The 'Action' dropdown menu is open, displaying options: Create Bill Acceptance, Create Pre-Payment, Create Payment, Create Credit Note, Copy, Change Status, and Assign. The 'Assign' option is highlighted with a red box.

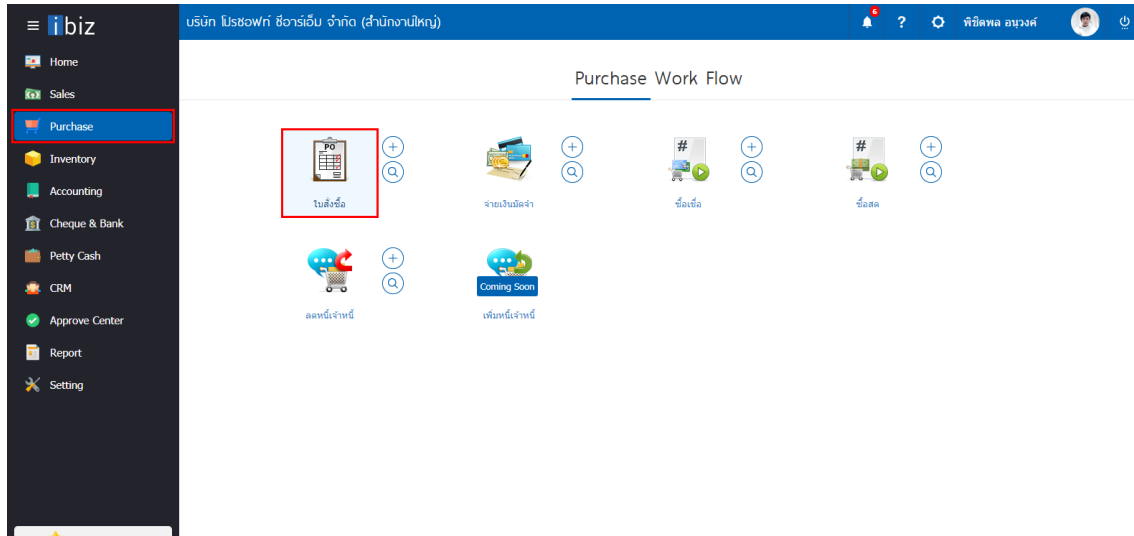
The screenshot shows the 'Assign Confirmation' dialog box. It has two tabs: 'Employee' and 'Queue'. The 'Employee' tab is selected. Below the tabs is a search bar and a table of employees and jobs. The first row is highlighted with a red box.

รหัสพนักงาน	ชื่อพนักงาน	ตำแหน่งงาน	แผนกงาน
<input checked="" type="checkbox"/> 009	จุฑามาศ ไชยสาร	เจ้าหน้าที่จัดซื้อ	แผนกจัดซื้อ
<input type="checkbox"/> EMP170628-001	สุภาวดี ถีปรี	เจ้าหน้าที่บัญชี	แผนกบัญชี
<input type="checkbox"/> EMP170628-002	สุภาพร อินคำเชื้อ	พนักงานขาย	แผนกพนักงานขาย
<input type="checkbox"/> EMP170628-003	พิชิตพล อนุวงศ์	เจ้าหน้าที่จัดซื้อ	แผนกจัดซื้อ
<input type="checkbox"/> EMP600704-002	Demo Online	เจ้าหน้าที่บัญชี	แผนกบัญชี
<input type="checkbox"/> EMP600711-001	Training 1	เจ้าหน้าที่บัญชี	แผนกบัญชี
<input type="checkbox"/> EMP600711-002	Training 2	เจ้าหน้าที่บัญชี	แผนกบัญชี
<input type="checkbox"/> EMP600711-003	Training 3	เจ้าหน้าที่บัญชี	แผนกบัญชี
<input type="checkbox"/> EMP600711-004	Training 4	เจ้าหน้าที่บัญชี	แผนกบัญชี

At the bottom of the dialog box, there are navigation buttons (Previous, First, Second, Last, Next), a page number '1', a dropdown for 'Items per page' set to '20', and a status '1 - 20 Items From 36 Items'. There are also 'Next' and 'Close' buttons at the bottom right.

การเปิดเอกสารซื้อเชื่อ โดยอ้างอิงใบสั่งซื้อ

1. ผู้ใช้สามารถเปิดเอกสารซื้อเชื่อ โดยอ้างอิงใบสั่งซื้อ โดยกดเมนู “Purchase” > “ใบสั่งซื้อ” ดังรูป



2. ระบบจะแสดงหน้าจอรายการใบสั่งซื้อ ผู้ใช้ต้องเลือกใบสั่งซื้อที่มีสถานะ “Approve” หรือ “Partial” เท่านั้น ดังรูป

< Purchase Order							
All Order							
<input type="checkbox"/>	วันที่เอกสาร	เลขที่เอกสาร	รหัสผู้ขาย	ชื่อผู้ขาย	จำนวนเงินทั้งสิ้น	สถานะ	ผู้รับผิดชอบ
<input checked="" type="checkbox"/>	29/03/2560	PO290317-001	VD170317-001	นานมี จำกัด	2,340.09	Approve	พิชิตพล อนุวงศ์
<input type="checkbox"/>	29/03/2560	PO290317-002	VD170317-001	นานมี จำกัด	1,080.70	Wait Approve	พิชิตพล อนุวงศ์
<input type="checkbox"/>	29/03/2560	PO290317-003	VD010317-005	นิเวศน์แสงไทย 2003 จำกัด	102.72	Wait Approve	พิชิตพล อนุวงศ์
<input type="checkbox"/>	29/03/2560	PO290317-004	VD170317-001	นานมี จำกัด	2,479.72	Wait Approve	พิชิตพล อนุวงศ์
<input type="checkbox"/>	02/03/2560	PO020317-001	VD010317-001	เอส.เอส.ฟอรั่มเทรด จำกัด (สำนั...	3,445.40	Not Approve	พิชิตพล อนุวงศ์
<input type="checkbox"/>	02/03/2560	PO020317-002	VD010317-002	ช.นคร เครื่องเขียน	1,524.75	Close	พิชิตพล อนุวงศ์
<input type="checkbox"/>	02/03/2560	PO020317-003	VD010317-003	ซีโอแอล จำกัด (มหาชน)	1,138.48	Partial	พิชิตพล อนุวงศ์
<input type="checkbox"/>	02/03/2560	PO020317-004	VD010317-001	เอส.เอส.ฟอรั่มเทรด จำกัด (สำนั...	2,568.00	Partial	พิชิตพล อนุวงศ์
<input type="checkbox"/>	01/03/2560	PO010317-001	VD010317-001	เอส.เอส.ฟอรั่มเทรด จำกัด (สำนั...	3,231.40	Wait Approve	พิชิตพล อนุวงศ์
<input type="checkbox"/>	01/03/2560	PO010317-002	VD010317-002	ช.นคร เครื่องเขียน	2,867.60	Hold	พิชิตพล อนุวงศ์
<input type="checkbox"/>	01/03/2560	PO010317-003	VD010317-003	ซีโอแอล จำกัด (มหาชน)	9,191.30	Close	พิชิตพล อนุวงศ์
<input type="checkbox"/>	01/03/2560	PO010317-004	VD010317-004	ศีกษาภัณฑ์ชลบุรี	5,253.70	Partial	พิชิตพล อนุวงศ์
<input type="checkbox"/>	01/03/2560	PO010317-005	VD010317-005	นิเวศน์แสงไทย 2003 จำกัด	7,276.00	Close	พิชิตพล อนุวงศ์

3. จากนั้นให้ผู้ใช้ กดปุ่ม “Action” ทางด้านขวาบนของหน้าจอโปรแกรม แล้วเลือกคำสั่ง “Create Credit Purchase” ระบบจะแสดง Pop – up เพื่อให้ผู้ใช้ยืนยันการเปิดเอกสารซื้อเชื่อ ดังรูป

Purchase Order							<div> <div>★</div> <div>New +</div> </div>	
<div> <div>All Order</div> <div> <input type="text"/> <div> <div>🔍</div> <div>⋮</div> </div> </div> </div>							<div> <div>✎</div> <div>🗑</div> <div>Action</div> </div>	
<input type="checkbox"/>	วันที่เอกสาร	เลขที่เอกสาร	รหัสผู้ขาย	ชื่อผู้ขาย	จำนวนเงินทั้งสิ้น	สถานะ	<div> <div>Create Credit Purchase</div> <div>Create Cash Purchase</div> </div>	
<input checked="" type="checkbox"/>	<div>✎ 🗑</div> 29/03/2560	PO290317-001	VD170317-001	นานมี จำกัด	2,340.09	<div>Approve</div>	<div> <div>Copy</div> <div>Change Status</div> </div>	
<input type="checkbox"/>	<div>✎ 🗑</div> 29/03/2560	PO290317-002	VD170317-001	นานมี จำกัด	1,080.70	<div>Wait Approve</div>	<div> <div>พิชิตพล อนุวงศ์</div> </div>	
<input type="checkbox"/>	<div>✎ 🗑</div> 29/03/2560	PO290317-003	VD010317-005	นิเวศน์แสงไทย 2003 จำกัด	102.72	<div>Wait Approve</div>		
<input type="checkbox"/>	<div>✎ 🗑</div> 29/03/2560	PO290317-004	VD170317-001	นานมี จำกัด	2,479.72	<div>Wait Approve</div>	<div> <div>พิชิตพล อนุวงศ์</div> </div>	
<input type="checkbox"/>	<div>✎ 🗑</div> 02/03/2560	PO020317-001	VD010317-001	เอส.เอส.ฟอรัจเทรด จำกัด (สำนั...	3,445.40	<div>Not Approve</div>	<div> <div>พิชิตพล อนุวงศ์</div> </div>	
<input type="checkbox"/>	<div>✎ 🗑</div> 02/03/2560	PO020317-002	VD010317-002	ช.นคร เครื่องเขียน	1,524.75	<div>Close</div>	<div> <div>พิชิตพล อนุวงศ์</div> </div>	
<input type="checkbox"/>	<div>✎ 🗑</div> 02/03/2560	PO020317-003	VD010317-003	ซีโอแอล จำกัด (มหาชน)	1,138.48	<div>Partial</div>	<div> <div>พิชิตพล อนุวงศ์</div> </div>	
<input type="checkbox"/>	<div>✎ 🗑</div> 02/03/2560	PO020317-004	VD010317-001	เอส.เอส.ฟอรัจเทรด จำกัด (สำนั...	2,568.00	<div>Partial</div>	<div> <div>พิชิตพล อนุวงศ์</div> </div>	
<input type="checkbox"/>	<div>✎ 🗑</div> 01/03/2560	PO010317-001	VD010317-001	เอส.เอส.ฟอรัจเทรด จำกัด (สำนั...	3,231.40	<div>Wait Approve</div>	<div> <div>พิชิตพล อนุวงศ์</div> </div>	
<input type="checkbox"/>	<div>✎ 🗑</div> 01/03/2560	PO010317-002	VD010317-002	ช.นคร เครื่องเขียน	2,867.60	<div>Hold</div>	<div> <div>พิชิตพล อนุวงศ์</div> </div>	
<input type="checkbox"/>	<div>✎ 🗑</div> 01/03/2560	PO010317-003	VD010317-003	ซีโอแอล จำกัด (มหาชน)	9,191.30	<div>Close</div>	<div> <div>พิชิตพล อนุวงศ์</div> </div>	
<input type="checkbox"/>	<div>✎ 🗑</div> 01/03/2560	PO010317-004	VD010317-004	ศึกษาภัณฑ์พาณิชย์	5,253.70	<div>Partial</div>	<div> <div>พิชิตพล อนุวงศ์</div> </div>	
<input type="checkbox"/>	<div>✎ 🗑</div> 01/03/2560	PO010317-005	VD010317-005	นิเวศน์แสงไทย 2003 จำกัด	2,276.00	<div>Close</div>	<div> <div>พิชิตพล อนุวงศ์</div> </div>	


Create Credit Purchase Confirmation

ยืนยันการสร้างชื่อเชื้อ
คุณต้องการสร้างชื่อเชื้อใช่หรือไม่

OK

Cancel

การดาวน์โหลด การพิมพ์และส่งอีเมลเอกสารชื่อเชื้อ

1. เมื่อผู้ใช้สร้างเอกสารซื้อเชื่อเสร็จสิ้น แล้วต้องการดาวน์โหลด การพิมพ์ หรือส่งอีเมล ให้ผู้ใช้กดปุ่ม “” ทางด้านขวาบนของหน้าจอโปรแกรม ในหน้าจอรายละเอียดเอกสารซื้อเชื่อ ดังรูป



2. ระบบจะแสดงหน้าจอแบบฟอร์มเอกสารชื่อเพื่อ ผู้ใช้สามารถเลือกกดปุ่ม “Download” “Print” หรือ “Send Email” ทางด้านขวาบนของหน้าจอโปรแกรม ตามที่ผู้ใช้งานต้องการได้ทันที ดังรูป

Preview Credit Purchase PV290317-001

สถานะ

[Open](#)

[Download](#)

[Print](#)

[Send Email](#)

[<](#) [↶](#) [⏪](#) [1](#) of 1 [➡](#) [⏩](#) [🔄](#)

บริษัท โปรซอฟท์ ซิอาร์เอ็ม จำกัด
Prosoft CRM 287 หมู่ 5 ค.สันทรายน้อย อ.สันทราย จ.เชียงใหม่ 50210 โทร: 093-130-1899

สาขาที่ออกใบกำกับภาษี : สำนักงานใหญ่

หน้า 1 / 1

ซื้อเงินเชื่อ

รหัสเจ้าหน้าที่ VD170317-001

ชื่อเจ้าหน้าที่ นามมี จำกัด
สาขา BRII-001 เลขประจำตัวผู้เสียภาษี 0505557001854
ที่อยู่ 146 ถนนสาทรเหนือ แขวงสีลม เขตบางรัก กรุงเทพมหานคร
โทร 02-648-8000 โทรสาร 02-267-5890-3

เลขที่	PV290317-001	วันที่	29/03/2560
เลขที่ใบกำกับ	PV290317-001	วันที่ใบกำกับ	29/03/2560
เลขที่ใบส่งของ	PV290317-001	วันที่ใบส่งของ	05/04/2560
เครดิต	10	วันครบกำหนด	03/04/2560

รหัสสินค้า	รายการ	จำนวน	หน่วย	ราคา/หน่วย	ส่วนลด	จำนวนเงิน
IC010317-005	ป้ายชื่อพลาสติก แชนไก่ 2011H นอน คงจี	10.00	อัน	47.00		470.00
IC010317-006	กรรไกร คราซัง โอเอฟบี 0370 7 นิ้ว	10.00	อัน	50.00		500.00
IC010317-007	มัลติเลเซอร์ มาเฟ็ค 092211	10.00	อัน	10.00		100.00

* หมายเหตุ : ไฟล์เอกสารชื่อจะอยู่ในรูปแบบนามสกุล .pdf