



# รับคืน, ลดหนี้

## Credit Note

## สารบัญ

ความหมายของเอกสารรับคืน, ลดหนี้	3
หน้าตาการบันทึกเอกสารรับคืน, ลดหนี้	3
ลักษณะการบันทึกเอกสารรับคืน, ลดหนี้	3
รายละเอียดสถานะเอกสารรับคืน, ลดหนี้	4
ขั้นตอนการบันทึกเอกสารรับคืน, ลดหนี้	4
การอ้างอิงเอกสารรับคืน,ลดหนี้ ไปยังเอกสารใบวางบิล	12
การอ้างอิงเอกสารรับคืน,ลดหนี้ ไปยังเอกสารใบเสร็จรับเงิน (ก่อนรับเงิน)	13
การอ้างอิงเอกสารรับคืน,ลดหนี้ ไปยังเอกสารใบเสร็จรับเงิน	14
การคัดลอกเอกสารขายสด	15
การมอบหมายเอกสารรับคืน, ลดหนี้	16
การดาวน์โหลด การพิมพ์และส่งอีเมลเอกสารรับคืนลดหนี้	17
การเปิดเอกสารขายเชื่อ โดยอ้างอิงเอกสารรับคืน, ลดหนี้	18
การเปิดเอกสารขายสด โดยอ้างอิงเอกสารรับคืน, ลดหนี้	20
การเปิดเอกสารตั้งลูกหนี้อื่นๆ โดยอ้างอิงเอกสารรับคืน, ลดหนี้	22

\* ผู้ใช้สามารถคลิกที่รายการสารบัญ เพื่อไปหน้าเอกสารดังกล่าวได้ทันที

## รับคืน, ลดหนี้ (Credit Note)

หมายถึง การส่งคืนสินค้าที่ชำรุดหรือไม่ตรงตามที่สั่ง เพื่อใช้สำหรับบันทึกเอกสารรายการรับคืนสินค้า หรือเอกสารรายการลดหนี้ค่าสินค้า เพื่อไปใช้ในการหักจากยอดหนี้รวม หรือคืนเงินให้ลูกค้าทันที

### หน้าตาการบันทึกเอกสารรับคืน, ลดหนี้

หน้าตาบันทึกจะแบ่งข้อมูลออกเป็น 6 ส่วน คือ

- Tab Basic Data คือ การบันทึกรายละเอียดข้อมูลของเอกสารรับคืน, ลดหนี้ ได้แก่ รหัสลูกค้า เลขที่เอกสาร วันที่เอกสาร และรายการสินค้า เป็นต้น
- Tab Detail คือ การบันทึกรายละเอียดเพิ่มเติมของลูกค้า ได้แก่ ที่อยู่ออกไปกำกับ สถานที่ส่งของ รูปแบบการขนส่ง พนักงานผู้รับผิดชอบ เป็นต้น
- Tab VAT คือ การบันทึกรายละเอียดภาษีมูลค่าเพิ่ม
- Tab Post GL คือ การบันทึกรายการบัญชี ไปยังสมุดรายวัน, บัญชีแยกประเภท, งบทดลอง, งบกำไรขาดทุน และงบแสดงฐานะการเงิน (งบดุล)
- Tab Note & Attachment คือ การบันทึกรายละเอียด คำอธิบายรายการ เหตุเหตุ เงื่อนไขต่างๆ และแนบไฟล์เอกสารเพิ่มเติม
- Tab Define Field คือ การบันทึกข้อมูลที่ใช้ได้สร้างฟอร์มกรอกข้อมูลเพิ่มเติมขึ้นมาด้วยตนเอง (Tab Define Field จะแสดงก็ต่อเมื่อมีการตั้งค่า Define Field เท่านั้น)

### ลักษณะการบันทึกข้อมูลเอกสารรับคืน, ลดหนี้

การบันทึกเอกสารรับคืน, ลดหนี้ สามารถบันทึกได้ 2 รูปแบบ ได้แก่

- บันทึกเอกสารรับคืน, ลดหนี้ ซึ่งสามารถบันทึกที่เมนูรับคืน,ลดหนี้ได้โดยตรง
- บันทึกเอกสารรับคืน, ลดหนี้ ด้วยการอ้างอิงเอกสารขายเชื่อ – ขายสด โปรแกรมดึงข้อมูลสำคัญ ได้แก่ รหัสลูกค้า เลขที่เอกสารขายเชื่อ – ขายสด รายการสินค้า และที่อยู่ออกไปกำกับ เป็นต้น มาแสดงในเอกสารรับคืน, ลดหนี้อัตโนมัติ ผู้ใช้สามารถแก้ไขข้อมูลเอกสารดังกล่าวให้สมบูรณ์ได้

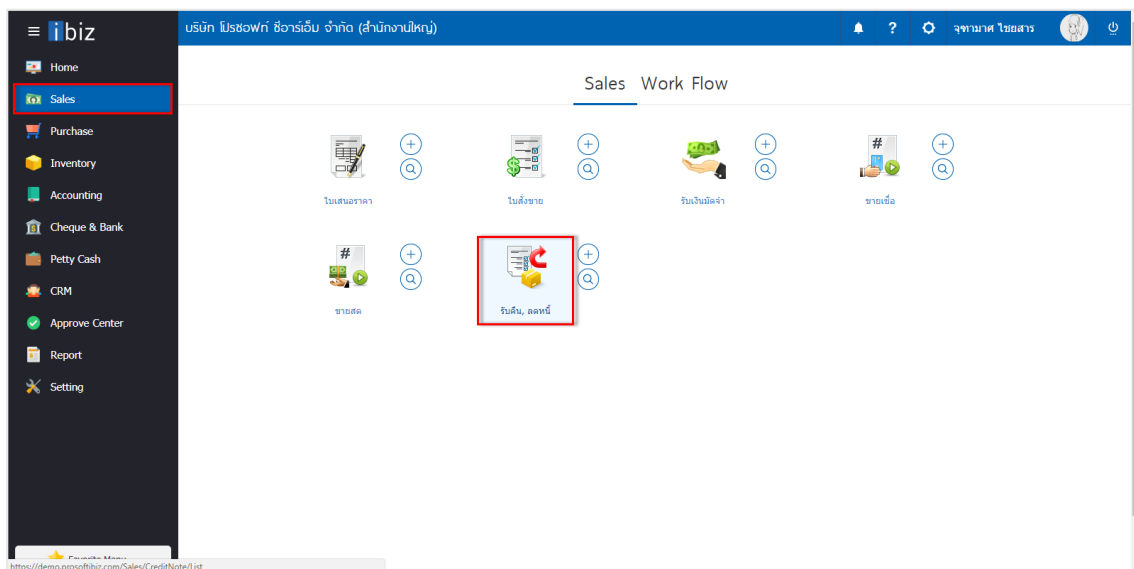
## รายละเอียดสถานะเอกสารรับคืน, ลดหนี้

สถานะเอกสารรับคืน, ลดหนี้ มีทั้งหมด 5 สถานะ คือ

- Draft คือ เอกสารรับคืน, ลดหนี้ที่ผู้ขายยังบันทึกไม่สมบูรณ์ ที่สามารถบันทึกเพิ่มเติมภายหลังได้
- Open คือ เอกสารรับคืน, ลดหนี้ที่สร้างขึ้นใหม่ หรือเอกสารที่เปิดจากเอกสารขายเชื่อ – ขายสด
- Partial คือ เอกสารรับคืน, ลดหนี้ที่มีการนำไปอ้างอิงรับคืน, ลดหนี้บางส่วนเรียบร้อยแล้ว
- Close คือ เอกสารรับคืน, ลดหนี้ที่นำไปอ้างอิงตัดยอดรับชำระครั้งต่อไปเรียบร้อยแล้ว
- Cancel คือ เอกสารรับคืน, ลดหนี้ที่ถูกยกเลิก

## ขั้นตอนการบันทึกเอกสารรับคืน, ลดหนี้

1. ผู้ใช้สามารถบันทึกเอกสารรับคืน, ลดหนี้ โดยกดเมนู “Sales” > “รับคืน, ลดหนี้” ดังรูป



2. จากนั้นระบบจะแสดงหน้าจอรายการเอกสารรับคืน, ลดหนี้ ผู้ใช้สามารถสร้างเอกสารรับคืน, ลดหนี้ใหม่ได้ โดยกดปุ่ม “New” ทางด้านขวาบนของหน้าจอโปรแกรม ดังรูป

< Credit Note								★ New +	
All Credit Note			🔍	⋮			✎ 🗑	Action ▾	
<input type="checkbox"/>	วันที่เอกสาร	เลขที่เอกสาร	เลขที่ใบกำกับเดิม	รหัสลูกค้า	ชื่อลูกค้า	จำนวนเงินทั้งสิ้น	สถานะ	ผู้ริ	
<input type="checkbox"/>	12/02/2018	CN610212-001	IV610119-001	CUS-001	บริษัท สยามสโตร์อินโ...	49,490.00	Open	จช	
<input type="checkbox"/>	12/02/2018	CN610212-001	IV610119-001	CUS-001	บริษัท สยามสโตร์อินโ...	49,490.00	Close	จช	
<input type="checkbox"/>	22/01/2018	CN610122-005	IV610121-001	CUS-029	บริษัท สยามสโตร์อินโ...	535.00	Close	ฉส	
<input type="checkbox"/>	15/01/2018	CN610115-002	CS610115-002	CUS-001	บริษัท สยามสโตร์อินโ...	51,039.00	Close	De	
<input type="checkbox"/>	06/11/2017	CN601106-001	IV600919-001	CUS-001	บริษัท สยามสโตร์อินโ...	23,047.80	Open	ฉส	

3. ใน Tab “Basic Data” คือ การบันทึกรายละเอียดข้อมูลของเอกสารรับคืน, ลดหนี้ ได้แก่ รหัสลูกค้า เลขที่เอกสาร วันที่เอกสาร และรายการสินค้า เป็นต้น ซึ่งผู้ใช้สามารถเลือกเลขที่เอกสารเดิม เพื่อทำการอ้างอิงรายการสินค้า ผู้ใช้ควรทำการกรอกข้อมูลในฟอร์มที่มีเครื่องหมาย “\*” ให้ครบถ้วน ดังรูป

**New Credit Note**

Preview Save Close

**Basic Data** Detail VAT Post GL Note & Attachment

\* รหัสลูกค้า [Field] \* เลขที่ใบลดหนี้ CN050418-001 \* วันที่ใบลดหนี้ 05/04/2561

ชื่อลูกค้า [Field] \* เลขที่ใบกำกับภาษี CN050418-001 \* วันที่ใบกำกับภาษี 05/04/2561

ผู้ติดต่อ [Field] วันที่ใบเสร็จ [Field] วันที่ใบลดหนี้ 05/04/2561 เครดิต (วัน) [Field]

เลขที่ใบสั่งซื้อ [Field] วันที่ใบสั่งซื้อ [Field] วันที่นัดชำระ [Field] วันที่กำหนดส่ง [Field]

เลขที่เอกสารเดิม [Field] เลขที่ใบกำกับภาษีเดิม [Field] วันที่ใบกำกับภาษีเดิม [Field]

ประเภท ☒ รับคืนสินค้า ☐ ลดหนี้มูลค่า

**รายการสินค้า** + เลือกสินค้า + แทรกสินค้า

No.	รหัสสินค้า	ชื่อสินค้า	หน่วยนับ	คลัง	ที่เก็บ	จำนวน	ราคา/หน่วย	ส่วนลด	จำนวนเงิน
กรุณากดปุ่ม "เลือกสินค้า" เพื่อเลือกสินค้าอย่างน้อย 1 รายการ									
		มูลค่าใบกำกับภาษีเดิม			ผลต่าง				0.00
		มูลค่าที่ถูกต้อง			ส่วนลดการค้า		0.00/0.00%		0.00
					เงินก่อนหักภาษี				0.00
					ฐานภาษี				0.00
					ภาษีมูลค่าเพิ่ม	SO-EX7	7.00		0.00
					จำนวนเงินทั้งสิ้น				0.00

4. ใน Tab รายการสินค้า ผู้ใช้สามารถเพิ่มสินค้าได้หลายรายการ โดยกดปุ่ม “+ เลือกสินค้า” ระบบจะแสดงรายการข้อมูลสินค้าทั้งหมด เช่น รหัสสินค้า ชื่อสินค้า หน่วยนับ ราคา/หน่วย ประเภท เป็นต้น ให้ผู้ใช้เลือกรายการสินค้าตามต้องการรับคืน, ลดหนี้ ดังรูป

**รายการสินค้า** + เลือกสินค้า + แทรกสินค้า

No.	รหัสสินค้า	ชื่อสินค้า	หน่วยนับ	คลัง	ที่เก็บ	จำนวน	ราคา/หน่วย	ส่วนลด	จำนวนเงิน
กรุณากดปุ่ม "เลือกสินค้า" เพื่อเลือกสินค้าอย่างน้อย 1 รายการ									
		มูลค่าใบกำกับภาษีเดิม			ผลต่าง				0.00
		มูลค่าที่ถูกต้อง			ส่วนลดการค้า		0.00/0.00%		0.00
					เงินก่อนหักภาษี				0.00
					ฐานภาษี				0.00
					ภาษีมูลค่าเพิ่ม	SO-EX7	7.00		0.00
					จำนวนเงินทั้งสิ้น				0.00

Select Goods And Service

รหัสสินค้า	ชื่อสินค้า	หน่วยนับหลัก	ราคา/หน่วย	หน่วยนับขาย	ประเภท	ชื่อสาขา
<input type="checkbox"/> IC010317-013	ลวดยิงบอร์ด แม็ก...	อัน	51.00	อัน	สินค้าทั่วไป	ลวดยิง...
<input type="checkbox"/> IC010317-014	ลวดเย็บกระดาษ...	กล่อง	7.00	กล่อง	สินค้าทั่วไป	ลวดเย็บ...
<input type="checkbox"/> IC010317-015	เครื่องเย็บกระดาษ...	อัน	195.00	อัน	สินค้าทั่วไป	เครื่องเย็บ...
<input checked="" type="checkbox"/> IC010317-016	เครื่องเย็บกระดาษ...	อัน	916.00	อัน	สินค้าทั่วไป	เครื่องเย็บ...
<input type="checkbox"/> IC020317-001	ลวดยิงบอร์ด แม็ก...	กล่อง	36.00	กล่อง	สินค้าทั่วไป	ลวดยิง...
<input type="checkbox"/> IC020317-002	เทปใส หลุยส์ 3/4...	แพ็ค	31.00	แพ็ค	สินค้าทั่วไป	เทปใส...
<input type="checkbox"/> IC020317-003	แฟ้มซอง ออรักัน...	แพ็ค	68.00	แพ็ค	สินค้าทั่วไป	แฟ้มซอง...
<input type="checkbox"/> IC020317-004	ตรายางหมึกในตัว...	อัน	115.00	อัน	สินค้าทั่วไป	ตรายาง...

1 2 20 Items per page 1 - 20 Items From 26 Items

Select Cancel

\* หมายเหตุ : ในกรณีที่สินค้ามีจำนวนมาก ผู้ใช้สามารถพิมพ์รหัสสินค้า ชื่อสินค้า ชื่อหน่วยและข้อมูลอื่นๆ ในช่องรายการค้นหาได้

5. ผู้ใช้สามารถแก้ไขชื่อสินค้า กำหนดคลังสินค้า ที่เก็บสินค้า จำนวนสินค้า ราคา/หน่วย และส่วนลดสำหรับสินค้าที่ต้องการรับคืน, ลดหนี้ได้ ดังรูป

รายการสินค้า

+ เลือกสินค้า - แทรกสินค้า

รหัสสินค้า	ชื่อสินค้า	หน่วยนับ	คลัง	ที่เก็บ	จำนวน	ราคา/หน่วย	ส่วนลด	จำนวนเงิน
<input type="checkbox"/> IC010317-016	เครื่องเย็บกระดาษ ตรายาง H	UNT-03	IVT-001	LCT-001	5.00	916.00	5%	4,351.00

\* หมายเหตุ : ในกรณีส่วนลดสินค้า ผู้ใช้สามารถกำหนดส่วนลดได้ 2 รูป คือ “แบบจำนวนเงิน” และ “แบบเปอร์เซ็นต์”

6. ผู้ใช้สามารถแทรกสินค้าระหว่างสินค้าขึ้นอื่นได้ โดยเลือกรายการสินค้า 1 รายการ จากนั้นกดปุ่ม “แทรกสินค้า” > “เลือกสินค้าที่ต้องการแทรกเพิ่ม” ระบบจะแสดงสินค้าที่เพิ่มตรงตำแหน่งด้านบนของรายการที่เลือก ดังรูป

รายการสินค้า

+ เลือกสินค้า - แทรกสินค้า

รหัสสินค้า	ชื่อสินค้า	หน่วยนับ	คลัง	ที่เก็บ	จำนวน	ราคา/หน่วย	ส่วนลด	จำนวนเงิน
<input checked="" type="checkbox"/> IC010317-016	เครื่องเย็บกระดาษ ตรายาง H	UNT-03	IVT-001	LCT-001	5.00	916.00	5%	4,351.00

รายการสินค้า

+ เลือกสินค้า - แทรกสินค้า

รหัสสินค้า	ชื่อสินค้า	หน่วยนับ	คลัง	ที่เก็บ	จำนวน	ราคา/หน่วย	ส่วนลด	จำนวนเงิน
<input checked="" type="checkbox"/> IC020317-005	ไม้บรรทัดเหล็ก ดราไปโทส์ 6	UNT-03			0.00	17.00		0.00
<input type="checkbox"/> IC010317-016	เครื่องเย็บกระดาษ ตรายาง H	UNT-03	IVT-001	LCT-001	5.00	916.00	5%	4,351.00

7. ระบบจะรวมจำนวนเงินของราคาสินค้าทั้งหมดไว้ในส่วนท้ายบิลด้านล่าง ผู้ใช้สามารถระบุส่วนลดการค้าได้ทั้งรูปแบบจำนวนเงินและเปอร์เซ็นต์

รวมเงิน				21,540.00
ส่วนลดการค้า	10%			2,154.00
เงินก่อนหักภาษี				19,386.00
ฐานภาษี				19,386.00
ภาษี	SO-EX7	▼	7.00	1,357.02
จำนวนเงินทั้งสิ้น				20,743.02

8. ผู้ใช้สามารถเลือกภาษีที่ปรากฏในท้ายเอกสาร โดยข้อมูลภาษีจะอ้างอิงข้อมูลตามที่ใช้ได้ทำการ “ตั้งค่าข้อมูลลูกหนี้” หรือ “ตั้งค่าข้อมูลภาษีขาย” ดังรูป

รวมเงิน			8,562.00
ส่วนลดการค้า	10%		856.20
เงินก่อนหักภาษี			7,705.80
ฐานภาษี			7,705.80
ภาษี	SO-EX7 ▼	7.00	539.41
จำนวนเงินทั้งสิ้น	SO-EX7		8,245.21
	SO-IN7		
	SO-NO		

9. ใน Tab “Detail” คือ การบันทึกรายละเอียดเพิ่มเติมของลูกค้า ได้แก่ ที่อยู่ออกใบกำกับ ที่อยู่ส่งของ รูปแบบการขนส่ง และพนักงานผู้รับชอบ เป็นต้น โดยระบบจะอ้างอิงข้อมูลที่อยู่ของลูกค้าตามที่ผู้ใช้งานมีการตั้งค่าเริ่มต้น และผู้ใช้สามารถแก้ไขข้อมูลในส่วนนี้ได้ รวมถึงกำหนดที่อยู่จัดส่งของ วิธีการขนส่ง เขตการขนส่ง เขตการขาย ผู้รับผิดชอบ และแผนงานที่รับผิดชอบ ดังรูป

< New Credit Note

Preview Save Close

Basic Data **Detail** VAT Post GL Note & Attachment

ข้อมูลการออกใบกำกับภาษี

ที่อยู่ออกใบกำกับภาษี 188/426 หมู่ที่ 8 ตำบล สันนาเมือง อำเภอ สันทราย จังหวัด เชียงใหม่ 50210 โครงการปอหนองบัวบานล้อมรั้วแดง เลขประจำตัวผู้เสียภาษีอากร 1234567891234 สาขาที่ สำนักงานใหญ่ เบอร์โทรศัพท์ 053-204-342 แฟกซ์

สถานที่ส่งของ

☒ ใช้ที่อยู่เดียวกับที่อยู่ออกใบกำกับภาษี

สถานที่ส่งของ 188/426 หมู่ที่ 8 ตำบล สันนาเมือง อำเภอ สันทราย จังหวัด เชียงใหม่ 50210 โครงการปอหนองบัวบานล้อมรั้วแดง วิธีการขนส่ง SPM-001 มารับของเอง เขตการขาย TRR-003 ภาคเหนือ

ข้อมูลการขาย

\* ผู้รับผิดชอบ Admin พัชิตพล อนุวงศ์ Cost Center CC-1 แผนงานที่ 1 แผนงาน DEP-010 แผนบริหาร Internal Order IO-1 โครงการที่ 1 เขตการขาย

ข้อมูลอื่น ๆ

\* รหัสผู้จ่าย CUS010317-001 บริษัท เจ.อาร์. เมสท์ มาร์เก็ตติ้ง จำกัด เหตุผลการลดหนี้

10. ใน Tab “VAT” คือ การบันทึกรายละเอียดภาษีมูลค่าเพิ่ม ระบบจะแสดงรายละเอียดภาษีมูลค่าเพิ่ม ทันทีหลัก จากที่บันทึกข้อมูลแบบมีภาษี ผู้ใช้สามารถเพิ่มหรือแก้ไขข้อมูลภาษีมูลค่าเพิ่มได้ โดยกดปุ่ม “+” เพื่อเพิ่มข้อมูล ภาษีมูลค่าเพิ่ม หรือ “✎” เพื่อทำการแก้ไข โดยระบบจะดึงข้อมูลที่ใช้ได้มีการตั้งค่าภาษีจาก “การตั้งค่าลูกหนี้” และ “การตั้งค่าภาษี” และระบบจะทำการคำนวณภาษีโดยอัตโนมัติ ดังรูป

< New Credit Note

Preview Save Close

Basic Data Detail **VAT** Post GL Note & Attachment Define Field

ภาษีมูลค่าเพิ่ม

<input checked="" type="checkbox"/>	เลขที่ใบกำกับ	วันที่ใบกำกับ	คำอธิบาย	ฐานภาษี	% ภาษี	เงินภาษี
<input checked="" type="checkbox"/>	CN610302-001	02/03/2018	ลดหนี้ให้	8,460.00	7.00	592.20



Edit VAT
✕

**\* เลขที่ใบกำกับ**

CN610302-001

**\* วันที่ใบกำกับ**

02/03/2018

📅

**\* คำอธิบาย**

ลดหนี้ให้

**\* ฐานภาษี**

8,460.00

**\* ภาษี**

SO-EX7

▼

7.00

**\* เงินภาษี**

592.20

**งวดที่**

3/2018

🔍

**ประเภท**

ยื่นปกติ

▼

**\* ครั้งที่**

OK

Cancel

11. ใน Tab “Post GL” คือการบันทึกผ่านรายการ (Posting) ไปยังบัญชีแยกประเภท (General Ledger) ผู้ใช้สามารถ Post GL โดยกดปุ่ม “Simulated” ผู้ใช้สามารถเพิ่มเติมบัญชีได้ โดยกดปุ่ม “+ เลือกบัญชี” เพื่อเพิ่มข้อมูลบัญชี ผู้ใช้สามารถแก้ไขคำอธิบายได้ โดยกดปุ่ม “Doc. Info”

< New Credit Note

Preview

Save

Close

Basic Data

Detail

VAT

Post GL

Note & Attachment

Define Field

รูปแบบการ Post

GL-0004

🔍

ลดหนี้ลูกหนี้

🔍

Simulated

Doc. Info

Clear

รายการบัญชี

+ เลือกบัญชี

≡+แทรกบัญชี

🗑

🔄

☐	ลำดับ	รหัสบัญชี	ชื่อบัญชี	เดบิต	เครดิต	Cost Center	Internal Order	คำอธิบาย	หมายเหตุ
☐	1	41000003	🔍	รับคืนสินค้า	8,460.00	0.00	🔍	🔍	
☐	2	21640001	🔍	ภาษีขาย	592.20	0.00	🔍	🔍	
☐	3	11300001	🔍	ลูกหนี้การค้า-ในประเทศ	0.00	9,052.20	🔍	🔍	
					รวมเงินทั้งสิ้น	9,052.20	9,052.20		

ติดต่อสอบถามเพิ่มเติม Tel : 02-408-8068, 081-359-7689 Email : support@prosoftibiz.com Website : www.prosoftibiz.com

12. ใน Tab “Note & Attachment” คือ การบันทึกรายละเอียดหมายเหตุท้ายบิล คำอธิบายรายการ เงื่อนไขต่างๆ และแนบไฟล์เอกสารเพิ่มเติม ผู้ใช้สามารถระบุหมายเหตุต่างๆ ที่ต้องการโดยกดปุ่ม “+” > “ระบุรายละเอียดที่ต้องการ” > “✓ ตั้งเป็นหมายเหตุที่แสดงในท้ายฟอร์ม” ใช้ในกรณีที่หมายเหตุท้ายบิลมีมากกว่า 1 ขึ้นไป เพื่อนำมาแสดงในท้ายฟอร์ม > “✓” เพื่อเป็นการบันทึกข้อมูล ดังรูป

No	บันทึกเพิ่มเติม
1	รับคืนเนื่องจากสินค้าชำรุด

แนบไฟล์ ☒ ตั้งเป็นหมายเหตุที่แสดงในท้ายฟอร์ม

- \* หมายเหตุ : สัญลักษณ์ “↑” และ “↓” คือ การเลื่อนข้อความขึ้น หรือลงตามที่ใช้ต้องการ
- \* หมายเหตุ : ในกรณีที่ผู้ใช้มีเอกสารอื่นๆ เพื่อนำมาอ้างอิงในเอกสารรับคืน, ลดหนี้ ผู้ใช้สามารถ “แนบไฟล์” เอกสารอื่นๆได้

13. ใน Tab “Define Field” คือ การบันทึกข้อมูลที่ใช้ได้สร้างฟอร์มกรอกข้อมูลเพิ่มเติมขึ้นมาด้วยตนเอง ซึ่ง Define Field จะมีทั้งหมด 5 รูปแบบ ได้แก่

- รูปแบบ Text Box คือ การแสดงข้อมูลรูปแบบกล่องข้อความขนาดเล็ก ที่ผู้ใช้สามารถกรอกข้อมูลได้ไม่จำกัดจำนวนตัวอักษร และกรอกข้อมูลได้เพียงบรรทัดเดียวเท่านั้น
- รูปแบบ Text Area คือ การแสดงข้อมูลรูปแบบกล่องข้อความขนาดใหญ่ ที่ผู้ใช้สามารถกรอกข้อมูลได้ไม่จำกัดจำนวนตัวอักษร และกรอกข้อมูลได้หลายบรรทัด
- รูปแบบ Dropdown คือ การแสดงข้อมูลรูปแบบตัวเลือก ที่ผู้ใช้สามารถกำหนดข้อมูลตัวเลือกในเมนู “Setting” > “General” > “ENUM”
- รูปแบบ Date คือ การแสดงข้อมูลรูปแบบวัน เดือน ปี
- รูปแบบ Time คือ การแสดงข้อมูลรูปแบบเวลา

Text Box: [ ]

Text Area: [ ]

Dropdown: กรุณาเลือกข้อมูล ▼

Date: [ ]

Time: [ ]

14. ผู้ใช้สามารถกดปุ่ม “Preview” ก่อนบันทึกเอกสารรับคืน, ลดหนี้ เพื่อตรวจสอบความถูกต้องของข้อมูลได้ดังรูป

15. หลังจากผู้ใช้ตรวจสอบข้อมูลครบถ้วนแล้ว ให้กดปุ่ม “Save” ทางด้านขวาบนของหน้าจอโปรแกรม เพื่อเป็นการบันทึกข้อมูลเอกสารรับคืน, ลดหนี้ โดยการบันทึกข้อมูลสามารถแบ่งการบันทึกออกเป็น 4 รูปแบบ ดังนี้

- Save คือการบันทึกเอกสารรับคืน, ลดหนี้ปกติ พร้อมแสดงข้อมูลที่มีการบันทึกเรียบร้อยแล้ว
- Save Draft คือการบันทึกแบบร่างเอกสาร เมื่อผู้ใช้บันทึกข้อมูลเอกสารรับคืน, ลดหนี้เรียบร้อยแล้ว ระบบจะแสดงหน้าจอการบันทึกเอกสารรับคืน, ลดหนี้แบบร่างทันที
- Save & New คือการบันทึกพร้อมเปิดหน้าบันทึกข้อมูลเอกสารรับคืน, ลดหนี้ใหม่ เมื่อผู้ใช้บันทึกข้อมูลเอกสารรับคืน, ลดหนี้เรียบร้อยแล้ว ระบบจะแสดงหน้าจอการบันทึกข้อมูลเอกสารรับคืน, ลดหนี้ใหม่ทันที
- Save & Close คือการบันทึกพร้อมย้อนกลับไปหน้ารายการรับคืน, ลดหนี้ เมื่อผู้ใช้บันทึกข้อมูลเอกสารรับคืน, ลดหนี้เรียบร้อยแล้ว ระบบจะย้อนกลับแสดงหน้าจอรายการรับคืน, ลดหนี้ทั้งหมดทันที

## การอ้างอิงเอกสารรับคืน,ลดหนี้ไปยังเอกสารใบวางบิล

คือ การอ้างอิงเอกสารรับคืน, ลดหนี้ ไปยังเอกสารใบวางบิลนั้นเป็นวิธีที่ช่วยลดระยะเวลาในการสร้างเอกสารใบวางบิลใหม่ และช่วยให้ข้อมูลกระบวนการขายมีความต่อเนื่องกัน โดยมีวิธีการอ้างอิง ดังนี้

1. ให้ผู้ใช้ทำการเลือกรายการเอกสารรับคืน, ลดหนี้ที่มีสถานะ **Open**, **Partial** เท่านั้น ดังรูป

	วันที่เอกสาร	เลขที่เอกสาร	เลขที่ใบกำกับเดิม	รหัสลูกค้า	ชื่อลูกค้า	จำนวนเงินทั้งสิ้น	สถานะ	ผู้ริ
<input checked="" type="checkbox"/>	25/12/2560	CN171225-001	IV171225-001	CUS171214-001	บริษัท นานาการไฟฟ้า ...	14,873.00	Open	A

2. จากนั้นให้ผู้ใช้คลิกปุ่ม “Action” > “Create Billing Note” ระบบจะแสดง Pop – up เพื่อยืนยันการสร้างเอกสารใบวางบิล ดังรูป

Details for Credit Note CN610302-001 (Status: Open):

- รหัสลูกค้า: CUS-001
- ชื่อลูกค้า: บริษัท สยามสโตร์ในโนเมอร์ จำกัด
- ผู้ติดต่อ: คุณ สมหมาย ศิริเลิศสมบัติ
- เลขที่ใบสั่งซื้อ: [Blank]
- เลขที่เอกสารเดิม: IV610302-001
- วันที่ใบกำกับเดิม: 02/03/2018
- เลขที่ใบกำกับ: CN610302-001
- วันที่นับเครดิต: 02/03/2018
- วันที่นัดชำระ: 15/04/2018

**Create Billing Note Confirmation**

ยืนยันการสร้างใบวางบิล

คุณต้องการสร้างใบวางบิลใช่หรือไม่

**OK** **Cancel**

## การอ้างอิงเอกสารรับคืน,ลดหนี้ไปยังเอกสารใบเสร็จรับเงิน (ก่อนรับเงิน)

คือ การอ้างอิงเอกสารรับคืนลดหนี้ ไปยังเอกสารใบเสร็จรับเงิน (ก่อนรับเงิน) นั้นเป็นวิธีที่ช่วยลดระยะเวลาในการสร้างเอกสารใบเสร็จรับเงิน (ก่อนรับเงิน) ใหม่ และช่วยให้ข้อมูลกระบวนการขายมีความต่อเนื่องกัน โดยมีวิธีการอ้างอิง ดังนี้

1. ให้ผู้ใช้ทำการเลือกรายการเอกสารรับคืน, ลดหนี้ที่มีสถานะ **Open**, **Partial** เท่านั้น ดังรูป

✓	วันที่เอกสาร	เลขที่เอกสาร	เลขที่ใบกำกับเดิม	รหัสลูกค้า	ชื่อลูกค้า	จำนวนเงินทั้งสิ้น	สถานะ	ผู้ริ
✓	25/12/2560	CN171225-001	IV171225-001	CUS171214-001	บริษัท นานาการไฟฟ้า ...	14,873.00	Open	A...

2. จากนั้นให้ผู้ใช้กดปุ่ม “Action” > “Create Pre - Reciept” ระบบจะแสดง Pop – up เพื่อยืนยันการสร้างเอกสารใบเสร็จรับเงิน (ก่อนรับเงิน) ดังรูป

Basic Data | Detail | VAT | Post GL | Note & Attachment | Define Field

\* รหัสลูกค้า: CUS-001 | \* เลขที่เอกสาร: CN610302-001 | \* เลขที่ใบกำกับ: CN610302-001 | วันที่นับเครดิต: 02/03/2018 | วันที่นัดชำระ: 15/04/2018 | วันที่กำหนดส่ง: 30

ชื่อลูกค้า: บริษัท สยามสโตร์ในโนเมอร์ จำกัด | ผู้ติดต่อ: คุณ สมหมาย ศิริเลิศสมบัติ | เลขที่ใบสั่งซื้อ: | วันที่ใบสั่งซื้อ: | เลขที่เอกสารเดิม: IV610302-001 | เลขที่ใบกำกับเดิม: IV610302-001 | วันที่ใบกำกับเดิม: 02/03/2018

**Create Pre-Receipt Confirmation**

ยืนยันการสร้างใบเสร็จรับเงิน (ก่อนรับเงิน)

คุณต้องการสร้างใบเสร็จรับเงิน (ก่อนรับเงิน) ใช่หรือไม่

**OK** Cancel

## การอ้างอิงเอกสารรับคืน,ลดหนี้ ไปยังเอกสารใบเสร็จรับเงิน

คือ การอ้างอิงเอกสารรับคืนลดหนี้ ไปยังเอกสารใบเสร็จรับเงิน นั้นเป็นวิธีที่ช่วยลดระยะเวลาในการสร้างเอกสารใบเสร็จรับเงินใหม่ และช่วยให้ข้อมูลกระบวนการขายมีความต่อเนื่องกัน โดยมีวิธีการอ้างอิง ดังนี้

1. ให้ผู้ใช้ทำการเลือกรายการเอกสารรับคืน, ลดหนี้ที่มีสถานะ **Open**, **Partial** เท่านั้น ดังรูป

	วันที่เอกสาร	เลขที่เอกสาร	เลขที่ใบกำกับเดิม	รหัสลูกค้า	ชื่อลูกค้า	จำนวนเงินทั้งสิ้น	สถานะ	ผู้ริ
<input checked="" type="checkbox"/>	25/12/2560	CN171225-001	IV171225-001	CUS171214-001	บริษัท นานาการไฟฟ้า ...	14,873.00	Open	A

2. จากนั้นให้ผู้ใช้กดปุ่ม “Action” > “Create Receipt” ระบบจะแสดง Pop – up เพื่อยืนยันการสร้างเอกสารรับชำระหนี้ ดังรูป

Details for CN610302-001 (Status: Open):

- รหัสลูกค้า: CUS-001
- ชื่อลูกค้า: บริษัท สยามสโตร์ในโนเมอร์ จำกัด
- ผู้ติดต่อ: คุณ สมหมาย ศิริเลิศสมบัติ
- เลขที่ใบสั่งซื้อ: [Blank]
- เลขที่เอกสารเดิม: IV610302-001
- วันที่ใบกำกับเดิม: 02/03/2018
- เลขที่ใบกำกับ: CN610302-001
- วันที่นับเครดิต: 02/03/2018
- วันที่นัดชำระ: 15/04/2018

**Create Receipt Confirmation**

ยืนยันการสร้างเอกสารรับชำระหนี้

คุณต้องการสร้างเอกสารรับชำระหนี้ใหม่หรือไม่

**OK** **Cancel**

## การคัดลอกเอกสารขายสด

คือ การคัดลอกเอกสารรับคืน, ลดหนี้ ในกรณีที่ผู้ใช้ต้องการสร้างเอกสารรับคืน, ลดหนี้ขึ้นมาใหม่ และรายละเอียดรายการสินค้าไม่มีการเปลี่ยน เพื่อช่วยลดระยะเวลาในการสร้างเอกสาร ผู้ใช้สามารถทำการคัดลอกเอกสารรับคืน, ลดหนี้ได้ โดยมีวิธีการคัดลอกดังนี้

1. ให้ผู้ใช้ทำการเลือกรายการเอกสารรับคืน, ลดหนี้ที่ต้องการคัดลอกเอกสาร ซึ่งสามารถคัดลอกได้ทุกสถานะเอกสาร ดังรูป

วันทีเอกสาร	เลขที่เอกสาร	เลขที่ใบกำกับภาษีเดิม	รหัสลูกค้า	ชื่อลูกค้า	จำนวนเงินทั้งสิ้น	สถานะ	ผู้รับผิดชอบ
23/03/2561	CN230318-001	CS300118-001	CUS010317-001	บริษัท เจ.อาร์ เบสท์ มา...	9,202.00	Open	พิชิตพล อนุวง
23/03/2561	CN230318-002		CUS010317-001	บริษัท เจ.อาร์ เบสท์ มา...	4,048.88	Open	พิชิตพล อนุวง
08/02/2561	CN080218-002	IV080218-001	CUS010317-004	บริษัท รี ชายน มีเดีย ...	133,362.48	Open	พิชิตพล อนุวง

2. จากนั้นให้ผู้ใช้กดปุ่ม “Action” > “Copy” ระบบจะแสดง Pop – up เพื่อคัดลอกเอกสารรับคืน, ลดหนี้ขึ้นมาใหม่ ดังรูป

## การมอบหมายเอกสารรับคืน, ลดหนี้

คือ การมอบหมายเอกสารรับคืน, ลดหนี้ ในกรณีที่ผู้ใช้งานต้องการมอบหมายเอกสารให้กับบุคคล, เจ้าหน้าที่ท่านอื่นๆ เป็นผู้รับผิดชอบเอกสารใบเสนอราคาแทน ซึ่งมีการมอบหมายทั้งหมด 2 รูปแบบ ดังนี้

- Tab Employee คือ การมอบหมายเอกสารใบเสนอราคาให้กับพนักงานในบริษัท หรือจากการตั้งค่าพนักงานที่เมนู “Setting” > “Company” > “พนักงาน”
- Tab Queue คือ การเรียงลำดับการส่งมอบหมายเอกสารใบเสนอราคาให้กับพนักงานในคิวดังกล่าว หรือจากการตั้งค่าคิวที่เมนู “Setting” > “Company” > “คิว”

1. ให้ผู้ใช้งานทำการเลือกรายการเอกสารรับคืน, ลดหนี้ที่ต้องการมอบหมายเอกสาร ดังรูป

	วันที่เอกสาร	เลขที่เอกสาร	เลขที่ใบกำกับภาษีเดิม	รหัสลูกค้า	ชื่อลูกค้า	จำนวนเงินทั้งสิ้น	สถานะ	ผู้รับผิดชอบ
<input checked="" type="checkbox"/>	23/03/2561	CN230318-001	CS300118-001	CUS010317-001	บริษัท เจ.อาร์ เบสท์ มา...	9,202.00	Open	พิชิตพล อนุว...
<input type="checkbox"/>	23/03/2561	CN230318-002		CUS010317-001	บริษัท เจ.อาร์ เบสท์ มา...	4,048.88	Open	พิชิตพล อนุว...


2. จากนั้นให้ผู้ใช้งานกดปุ่ม “Action” > “Assign” ระบบจะแสดง Pop – up เพื่อยืนยันการมอบหมายเอกสารทั้งรูปแบบ Employee และ Queue ดังรูป

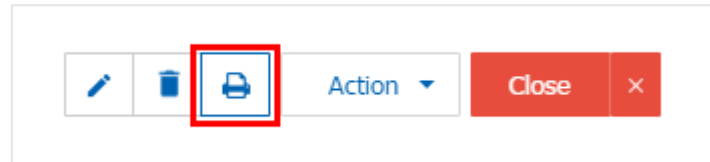
Basic Data	Detail	VAT	Post GL	Note & Attachment
รหัสลูกค้า	CUS010317-001	เลขที่ใบลดหนี้	CN230318-001	วันที่
ชื่อลูกค้า	บริษัท เจ.อาร์ เบสท์ มาร์เก็ตติ้ง จำกัด	เลขที่ใบกำกับภาษี	CN230318-001	วันที่
ผู้ติดต่อ	ฐิติรัตน์ กิณเรศ	วันนับเครดิต	23/03/2561	เครดิต

รหัสพนักงาน	ชื่อพนักงาน	ตำแหน่งงาน	แผนกงาน
<input checked="" type="checkbox"/> Admin	พิชิตพล อนุวงศ์	ประธานบริษัท	แผนกบริหาร
<input type="checkbox"/> EMP070617-001	จุฑาทิพย์ มหามันท์	ผู้จัดการทั่วไป	แผนกเทคโนโลยีสารสนเทศ
<input type="checkbox"/> EMP190617-001	สุภาวดี ถิบุรี	ผู้จัดการ	แผนกบัญชี
<input type="checkbox"/> EMP190617-002	สุภาพร อินคำเชื้อ	กรรมการ	แผนกบัญชี



## การดาวน์โหลด การพิมพ์และส่งอีเมลเอกสารรับคืน, ลดหนี้

- เมื่อผู้ใช้สร้างเอกสารรับคืน, ลดหนี้เสร็จสิ้นแล้วต้องการดาวน์โหลด การพิมพ์ หรือส่งอีเมล ให้ผู้ใช้กดปุ่ม “” ทางด้านขวาบนของหน้าจอโปรแกรม ในหน้าจอรายละเอียดเอกสารรับคืน, ลดหนี้ ดังรูป



- ระบบจะแสดงหน้าจอแบบฟอร์มเอกสารรับคืน, ลดหนี้ ผู้ใช้สามารถเลือกกดปุ่ม “Download” “Print” หรือ “Send Email” ทางด้านขวาบนของหน้าจอโปรแกรม ตามที่ผู้ใช้ต้องการได้ทันที ดังรูป


Preview Credit Note CN230318-001

สถานะ Open

Download

Print

Send Email


**บริษัท โปรซอฟท์ ซิสเต็ม จำกัด**  
 287 หมู่ 5 ตำบลสันทรายน้อย อำเภอสันทราย จังหวัดเชียงใหม่ 50210 โทร 02-402-8068, 081-359-7689  
 อีเมล sale@prosoftbiz.com เลขประจำตัวผู้เสียภาษี 0505557001854 สำนักงานใหญ่

สาขาเพื่อออกใบลดหนี้ใบกำกับภาษี : สำนักงานใหญ่

หน้า 1 / 1

**ใบลดหนี้ใบกำกับภาษีใบเสร็จรับเงิน**

ชื่อผู้ติดต่อ	ผู้วิรัตน์ กิมเรศ	เลขที่ใบกำกับเดิม	CN230318-001
ชื่อบริษัท	บริษัท เอ.อาร์. เมสท์ มาร์เก็ตติ้ง จำกัด	วันที่ใบกำกับ	23/03/2561
สาขา	สำนักงานใหญ่	เลขที่ใบกำกับเดิม	CS300118-001
ที่อยู่	เลขประจำตัวผู้เสียภาษี 1234567891234	วันที่ใบกำกับ	30/01/2561
โทร	188/426 หมู่ที่ 8 ตำบล สันนาเมือง อำเภอ สันทราย จังหวัด เชียงใหม่ 50210	สาขา	
	โครงการปอหมวงบ้านส้มวันแดง		
	โทร 053-204-342 โทรสาร		

ใบแจ้งซื้อเลขที่	วันที่ใบแจ้งซื้อ	เครดิต	วันครบกำหนด	กำหนดส่ง	พนักงานขาย
		10	01/03/2561		พิชิตพล อนุวงศ์

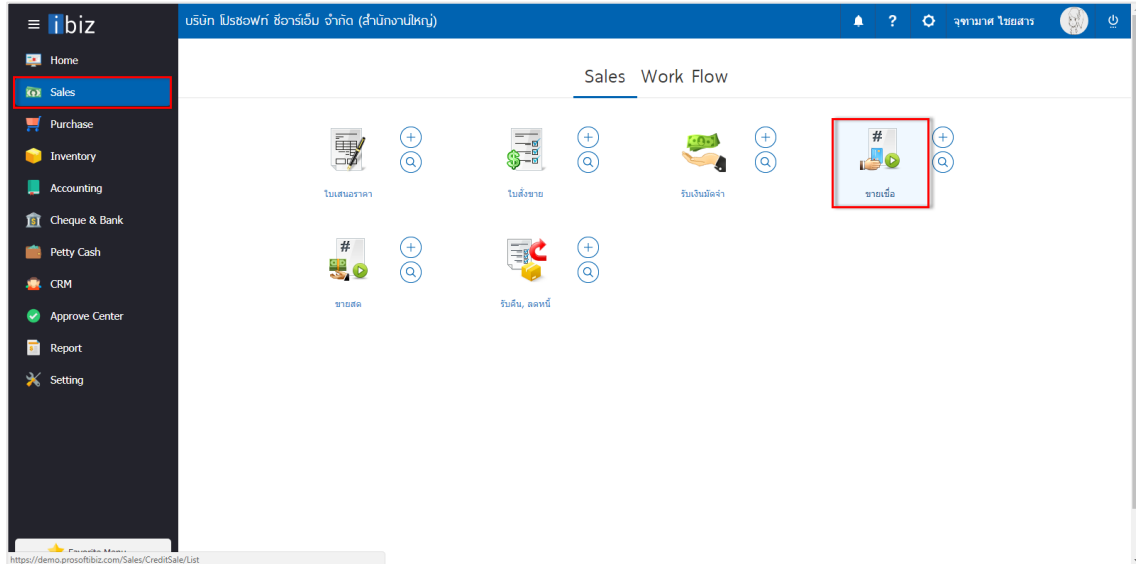
รหัสสินค้า	รายการ	จำนวน	หน่วย	ราคา/หน่วย	ส่วนลด	จำนวนเงิน
IC010317-003	ป้ายชื่อพลาสติก แจกให้ 201 V ดั่ง สีใส	100.00	อัน	86.00		8,600.00
	ผลิตจาก PVC ใส บิดงอได้ ไม่เสียหาย วัสดุ					

\*หมายเหตุ : ไฟล์เอกสารรับคืน, ลดหนี้จะอยู่ในรูปแบบนามสกุล .pdf

ติดต่อสอบถามเพิ่มเติม Tel : 02-408-8068, 081-359-7689 Email : support@prosoftbiz.com Website : www.prosoftbiz.com

## การเปิดเอกสารขายเชื่อ โดยอ้างอิงเอกสารรับคืน, ลดหนี้

1. ผู้ใช้สามารถเปิดเอกสารรับคืน, ลดหนี้ โดยอ้างอิงเอกสารขายเชื่อ โดยกดเมนู “Sales” > “ขายเชื่อ” ดังรูป



2. ระบบจะแสดงหน้าจอรายการขายเชื่อ ผู้ใช้ต้องเลือกเอกสารขายเชื่อที่มีสถานะ “Open” “Partial” หรือ “Close” เท่านั้น ดังรูป

< Credit Sale									
<div> <div>All Credit Sale</div> <div> <input type="text"/> </div> <div> <input type="button" value="Q"/> <input type="button" value="..."/> </div> </div> <div> <input type="button" value="Edit"/> <input type="button" value="Delete"/> <input type="button" value="Action"/> </div>									
<input type="checkbox"/>	วันที่เอกสาร	เลขที่เอกสาร	รหัสลูกค้า	ชื่อลูกค้า	จำนวนเงิน...	สถานะ	เลขที่ใบกำกับ	อ้างอิงใบสั่งขาย	ผู้รับผิดชอบ
<input checked="" type="checkbox"/>	28/03/2560	IV280317-001	CUS170317-0...	บริษัท ล้านนา...	776.08	Open	IV280317-001		พิชิตพล อนุวง
<input type="checkbox"/>	01/03/2560	IV010317-001	CUS010317-0...	บริษัท เจ.อาร์ ...	5,537.70	Close	IV010317-001	SO010317-002	พิชิตพล อนุวง
<input type="checkbox"/>	01/03/2560	IV010317-002	CUS010317-0...	บริษัท โปรเฟส...	2,621.50	Close	IV010317-002	SO010317-004	พิชิตพล อนุวง
<input type="checkbox"/>	01/03/2560	IV010317-003	CUS010317-0...	บริษัท เจ.อาร์ ...	5,457.00	Close	IV010317-003		พิชิตพล อนุวง
<input type="checkbox"/>	01/03/2560	IV010317-004	CUS010317-0...	บริษัท โปรเฟส...	2,621.50	Instead	IV010317-002	SO010317-004	พิชิตพล อนุวง

20

Items per page

1 - 5 Items From 5 Items

3. จากนั้นให้ผู้ใช้ กดปุ่ม “Action” ทางด้านขวาบนของหน้าจอโปรแกรม แล้วเลือกคำสั่ง “Create Credit Note” ระบบจะแสดง Pop – up เพื่อให้ผู้ใช้ยืนยันการเปิดเอกสารรับคืน, ลดหนี้ ดังรูป

The screenshot shows the iBiz software interface for a specific invoice (IV610302-001). The 'Action' menu is open, and the 'Create Credit Note' option is highlighted. Below the menu, a 'Create Credit Note Confirmation' pop-up is displayed, asking the user to confirm the creation of a credit note to reduce the debt.

**Invoice Details:**

Basic Data	Detail	Deposit	VAT	Post GL	Note & Attachment	Define Field
* รหัสลูกค้า	CUS-001				* เลขที่เอกสาร	IV610302-001
ชื่อลูกค้า	บริษัท สยามสโตร์อินโนเมอ์ จำกัด				* เลขที่ใบกำกับ	IV610302-001
ผู้ติดต่อ	คุณ สมหมาย ศิริเลิศสมบัติ				วันที่นับเครดิต	02/03/2018
เลขที่ใบส่งขาย		วันที่ใบส่งขาย			วันที่นัดชำระ	15/04/2018
เลขที่ใบสั่งซื้อ		วันที่ใบสั่งซื้อ				

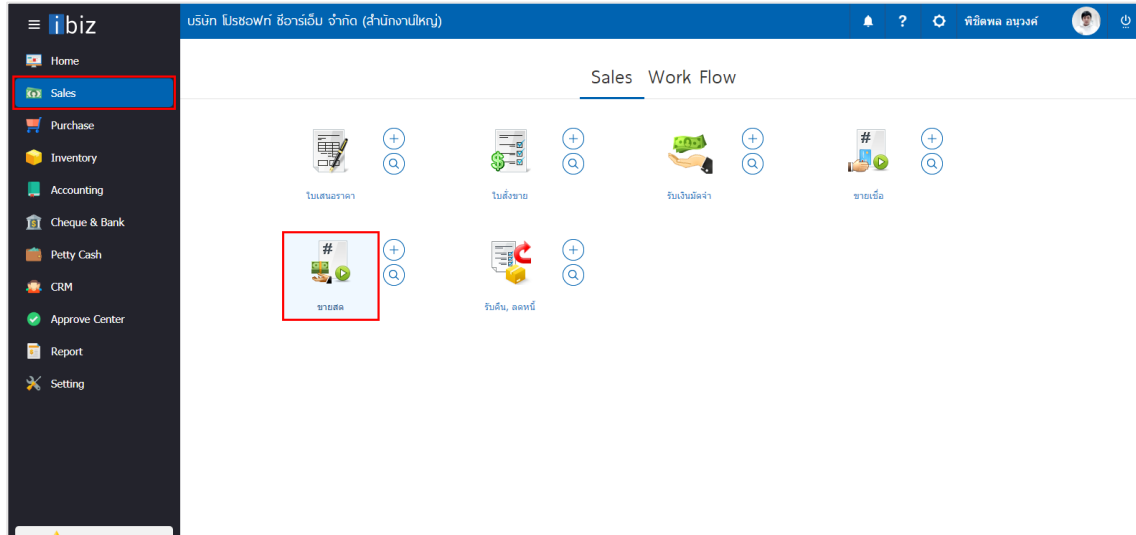
**Create Credit Note Confirmation**

ยืนยันการสร้างเอกสารลดหนี้  
คุณต้องการสร้างเอกสารลดหนี้ใช่หรือไม่

**OK** Cancel

## การเปิดเอกสารขายสด โดยอ้างอิงเอกสารรับคืน, ลดหนี้

1. ผู้ใช้สามารถเปิดเอกสารรับคืน, ลดหนี้ โดยอ้างอิงเอกสารขายสด โดยกดเมนู “Sales” > “ขายสด” ดังรูป



2. ระบบจะแสดงหน้าจอรายการขายสด ผู้ใช้ต้องเลือกเอกสารขายสดที่มีสถานะ “Open” “Partial” หรือ “Close” เท่านั้น ดังรูป

< Cash Sale

★ New +

All Cash Sale

	วันที่เอกสาร	เลขที่เอกสาร	รหัสลูกค้า	ชื่อลูกค้า	จำนวนเงิน...	สถานะ	เลขที่ใบกำกับ	อ้างอิงใบสั่งขาย	ผู้รับผิดชอบ
<input checked="" type="checkbox"/>	28/03/2560	CS280317-001	CUS170317-0...	บริษัท ล้านนา...	10,389.27	Open	CS280317-001		พิชิตพล อนุวงค์
<input type="checkbox"/>	07/03/2560	CS070317-001	CUS010317-0...	บริษัท เจ.อาร์...	107,000.00	Open	CS070317-001	SO070317-001	พิชิตพล อนุวงค์
<input type="checkbox"/>	01/03/2560	CS010317-001	CUS010317-0...	บริษัท โปรเฟส...	9,169.90	Open	CS010317-001	SO010317-003	พิชิตพล อนุวงค์
<input type="checkbox"/>	01/03/2560	CS010317-002	CUS010317-0...	บริษัท ดับบลิว...	460.10	Open	CS010317-002	SO010317-005	พิชิตพล อนุวงค์
<input type="checkbox"/>	01/03/2560	CS010317-003	CUS010317-0...	บริษัท โปรเฟส...	9,169.90	Instead	CS010317-001	SO010317-003	พิชิตพล อนุวงค์
<input type="checkbox"/>	01/03/2560	CS010317-004	CUS010317-0...	บริษัท อาณา...	460.10	Cancel	CS010317-004		พิชิตพล อนุวงค์

1 20 Items per page 1 - 6 Items From 6 Items

3. จากนั้นให้ผู้ใช้ กดปุ่ม “Action” ทางด้านขวาบนของหน้าจอโปรแกรม แล้วเลือกคำสั่ง “Create Credit Note” ระบบจะแสดง Pop – up เพื่อให้ผู้ใช้ยืนยันการเปิดเอกสารรับคืน, ลดหนี้ ดังรูป

< CS280317-001  
Info | History | Status : Open

✎ 🗑 📄 Action Close ✕

Create Credit Note

Copy  
Change Status  
Instead Invoice

Basic Data	Detail	Deposit	Receive	VAT	WHT	Note & Attachment
* รหัสลูกค้า	CUS170317-001	บริษัท สานนา แพร่เนส จำกัด	* เลขที่เอกสาร	CS280317-001	* เลขที่ใบกำกับ	CS280317-001
ผู้ติดต่อ	คุณวิภาทิพย์ โพธิ์ทอง					
เลขที่ใบสั่งขาย		วันที่ใบสั่งขาย		วันที่นับเครดิต	28/03/2560	
เลขที่ใบสั่งซื้อ	CS280317-001	วันที่ใบสั่งซื้อ	28/03/2560	วันที่นัดชำระ	28/03/2560	

รายการสินค้า

รหัสสินค้า	ชื่อสินค้า	หน่วยนับ	คลัง	ที่เก็บ	จำนวน	ราคา/หน่วย	ส่วนลด	จำนวนเงิน
IC010317-015	เครื่องเย็บกระดาษ ดราข้าง เบอร์ DS - 45N	UNT-03	IVT-001	LCT-001	10.00	195.00		1,950.00
IC010317-016	เครื่องเย็บกระดาษ ดราข้าง HD-2066 คละสี	UNT-03	IVT-001	LCT-001	10.00	916.00	10%	8,244.00
IC020317-004	ตรายางหมึกในตัว เอ็กซ์-สแตมเปอร์ ขนาด : UNT-03	IVT-001	LCT-001		10.00	115.00		1,150.00
					รวมเงิน			11,344.00
					ส่วนลดการค้า		10%	1,134.40
					ตัดเงินมัดจำ			500.00
					เงินก่อนหักภาษี			9,709.60
					ฐานภาษี			9,709.60
					ภาษี	SO-EX7	7.00	679.67
					จำนวนเงินทั้งสิ้น			10,389.27

### Create Credit Note Confirmation

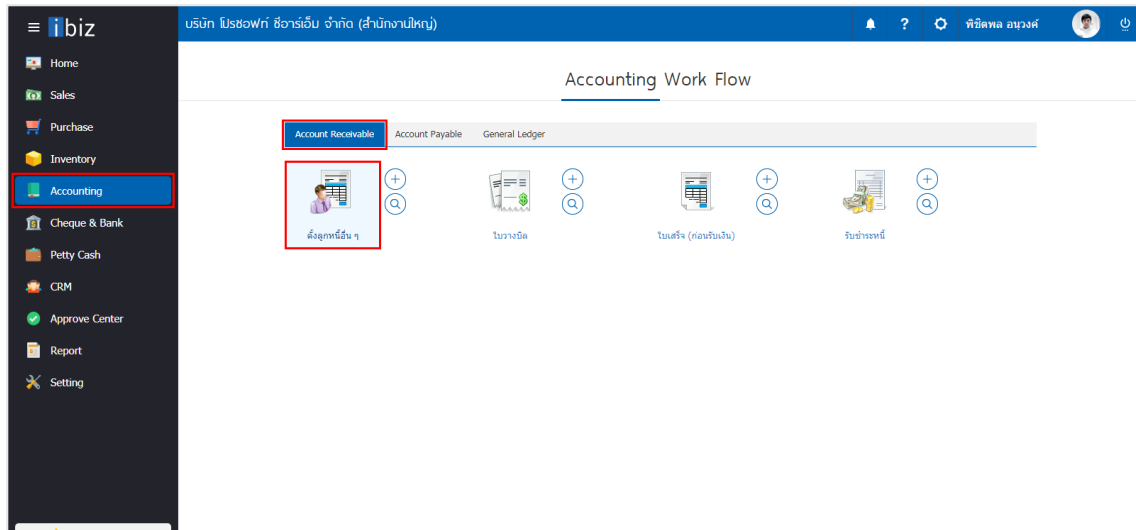
ยืนยันการสร้างเอกสารลดหนี้  
คุณต้องการสร้างเอกสารลดหนี้ใช่หรือไม่

OK

Cancel

## การเปิดเอกสารตั้งลูกหนี้อื่นๆ โดยอ้างอิงเอกสารรับคืน, ลดหนี้

1. ผู้ใช้สามารถเปิดเอกสารรับคืน, ลดหนี้ โดยอ้างอิงเอกสารตั้งลูกหนี้อื่นๆ โดยกดเมนู “Accounting” > “Account Receivable” > “ตั้งลูกหนี้อื่นๆ” ดังรูป



2. ระบบจะแสดงหน้าจอรายการตั้งลูกหนี้อื่นๆ ผู้ใช้ต้องเลือกเอกสารตั้งลูกหนี้อื่นๆ ที่มีสถานะ “Open” “Partial” หรือ “Close” เท่านั้น ดังรูป

วันที่เอกสาร	เลขที่เอกสาร	รหัสลูกค้า	ชื่อลูกค้า	จำนวนเงิน...	สถานะ	เลขที่ใบกำกับ	อ้างอิงใบสั่งขาย	ผู้รับผิดชอบ
31/03/2560	AR310317-001	CUS170317-0...	บริษัท ล้านนา...	374.50	Close	AR310317-001	SO230317-001	พิชิตพล อนุวงค์
02/03/2560	AR020317-001	CUS010317-0...	บริษัท เจ.อาร์ ...	1,070.00	Close	AR020317-001		พิชิตพล อนุวงค์
02/03/2560	AR020317-002	CUS010317-0...	บริษัท โปรเฟส...	535.00	Partial	AR020317-002		พิชิตพล อนุวงค์
02/03/2560	AR020317-003	CUS010317-0...	บริษัท มัทนา ...	1,070.00	Cancel	AR020317-003		พิชิตพล อนุวงค์
02/03/2560	AR020317-004	CUS010317-0...	บริษัท วี ชาญ...	1,605.00	Open	AR020317-004		พิชิตพล อนุวงค์
02/03/2560	AR020317-005	CUS010317-0...	บริษัท ดับบลิว...	214.00	Partial	AR020317-005	SO010317-005	พิชิตพล อนุวงค์

3. จากนั้นให้ผู้ใช้ กดปุ่ม “Action” ทางด้านขวาบนของหน้าจอโปรแกรม แล้วเลือกคำสั่ง “Create Credit Note” ระบบจะแสดง Pop – up เพื่อให้ผู้ใช้ยืนยันการเปิดเอกสารรับคืน, ลดหนี้ ดังรูป

AR310317-001

Info | History | Status : Close

Action

Close

Basic Data

Detail

Deposit

VAT

Note & Attachment

\* รหัสลูกค้า

CUS170317-001

ค้นหา

สาขา แฟรนไชส์ จำกัด

\* เลขที่เอกสาร

AR310317-001

\* เลขที่ใบกำกับ

AR310317-001

\* เลขที่ใบส่งของ

AR310317-001

เครดิต (วัน)

10

วันที่ใบส่งของ

28/03/2560

วันที่นัดชำระ

01/04/2560

ผู้ติดต่อ

คุณวิมลภาทิพย์ โพธิ์ทอง

อ้างอิงใบสั่งขาย

SO230317-001

เลขที่ใบสั่งซื้อ

CS280317-001

Create Billing Note

Create Pre-Receipt

Create Receipt

Create Credit Note

Copy

Change Status

ประเภทรายได้

รหัสประเภทรายได้	ชื่อประเภทรายได้	คำอธิบาย	จำนวนเงิน
003	รายได้ค่าขนส่งสินค้า	ค่าขนส่งสินค้า	500.00
	รวมเงิน		500.00
	ส่วนลดการค้า	10.00	50.00
	ตัดเงินมัดจำ		0.00
	เงินก่อนหักภาษี		450.00
	ฐานภาษี		350.00
	ภาษี	SO-EX7 7.00	24.50
	จำนวนเงินทั้งสิ้น		481.50

Create Credit Note Confirmation

×

ยืนยันการสร้างเอกสารลดหนี้

คุณต้องการสร้างเอกสารลดหนี้ใช่หรือไม่

OK

Cancel